



Manual de usuario

V.01.01 Abril-2023



UNIÓN EUROPEA
Fondo Europeo de Desarrollo Regional



**Principado de
Asturias**



SERVICIO DE SALUD
DEL PRINCIPADO DE ASTURIAS



Un paso más en la modernización digital para estar más cerca de ti

¿Qué es **Mi asturSalud**? (pág. 1)

¿Cómo **acceder a Mi asturSalud**? (pág. 2)

Acceso a través de certificado electrónico

Acceso a través de CI@ve Permanente

Acceder a través de Tarjeta Sanitaria (sólo citas Atención Primaria)

¿Cómo **acceder a mis DATOS ADMINISTRATIVOS Y DE CONTACTO**? (pág. 6)

¿Cómo **consultar las CITAS**? (pág. 7)

¿Cómo **acceder a VIDEO-CONSULTAS**? (pág. 8)

¿Cómo **solicitar una CITA DE ATENCIÓN PRIMARIA**? (pág. 9)

¿Cómo **anular una CITA DE ATENCIÓN PRIMARIA**? (pág. 11)

¿Cómo **añadir personas vinculadas para GESTIONAR SUS CITAS DE ATENCIÓN PRIMARIA**? (pág. 12)

¿Cómo **consultar los INFORMES**? (pág. 13)

¿Cómo **consultar la MEDICACIÓN**? (pág. 14)

¿Cómo **recoger los medicamentos en la Farmacia**? (pág. 15)

¿Cómo **visualizar la hoja de tratamiento**? (pág. 17)

¿Cómo **descargar la pauta de tratamiento anticoagulante oral (TAO)**? (pág. 18)

¿Cómo visualizar las vacunas administradas y negadas? (pág. 19)

¿Cómo visualizar los problemas de salud y antecedentes? (pág. 20)

¿Cómo visualizar las alergias? (pág. 21)

¿Cómo consultar los trámites online? (pág. 22)

¿Cómo consultar el detalle de un trámites online? (pág. 23)

¿Cómo solicitar un trámite online? (pág. 24)

Solicitud acceso a datos clínicos de un tercero (pág. 25)

¿Cómo anular un trámite online? (pág. 26)

¿Cómo consultar las notificaciones? (pág. 27)

Otras funcionalidades (pág. 28)

Acceder a Historia Clínica Digital del Sistema Nacional de Salud

Consultar Política de Privacidad y Términos y Condiciones de Uso

Acceso a otros enlaces de interés

¿Qué es Mi asturSalud?

Mi asturSalud es el nuevo portal digital de servicios a pacientes y ciudadanos del SESPA

Con  miasturSalud gestiona y consulta:


- **Tus citas** en tu Centro de Salud o en el Hospital.
- **Tus recetas.**
- Todos **tus informes médicos.**



Las **24 horas** del día,
los **365 días** del año.



Descárgalo
gratuitamente.



¿Cómo acceder a Mi asturSalud?

1

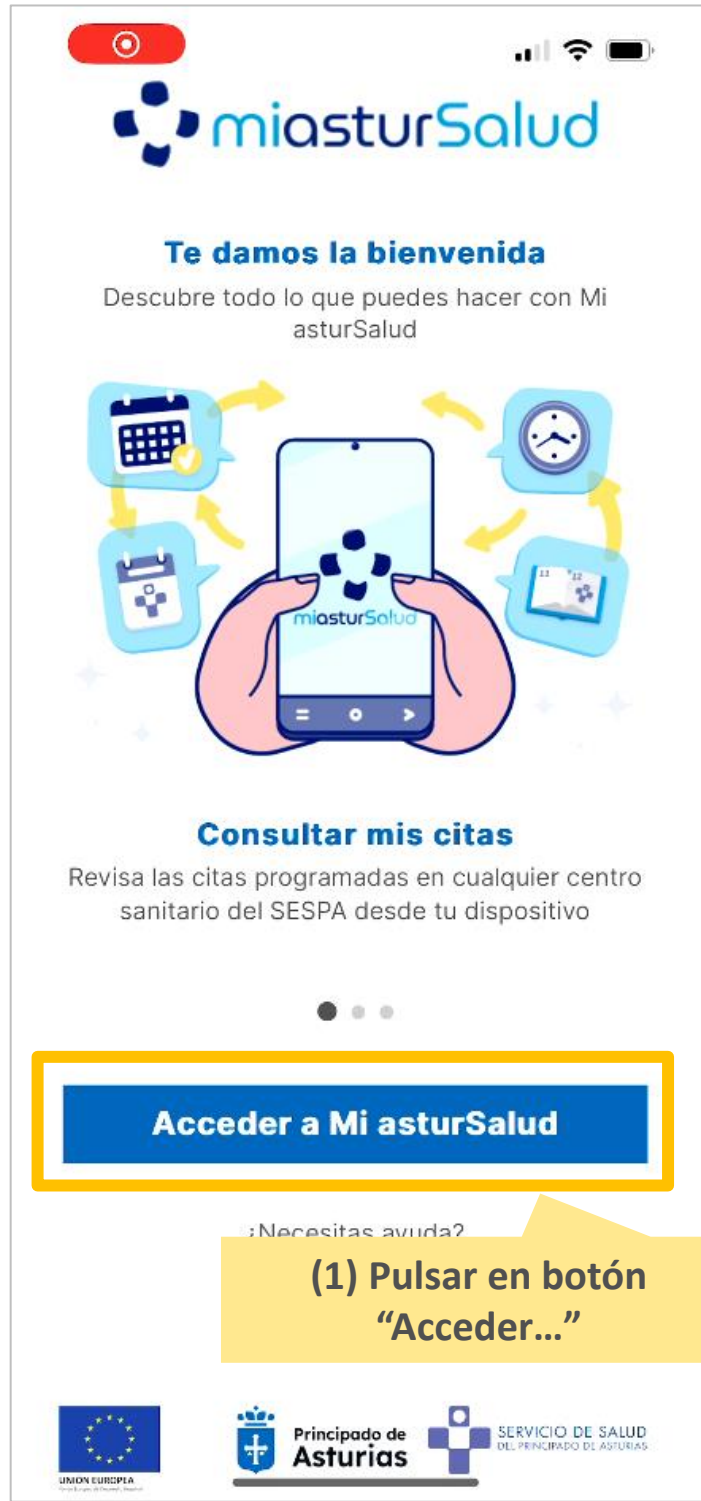
ACCEDER A PAGINA DE BIENVENIDA

2

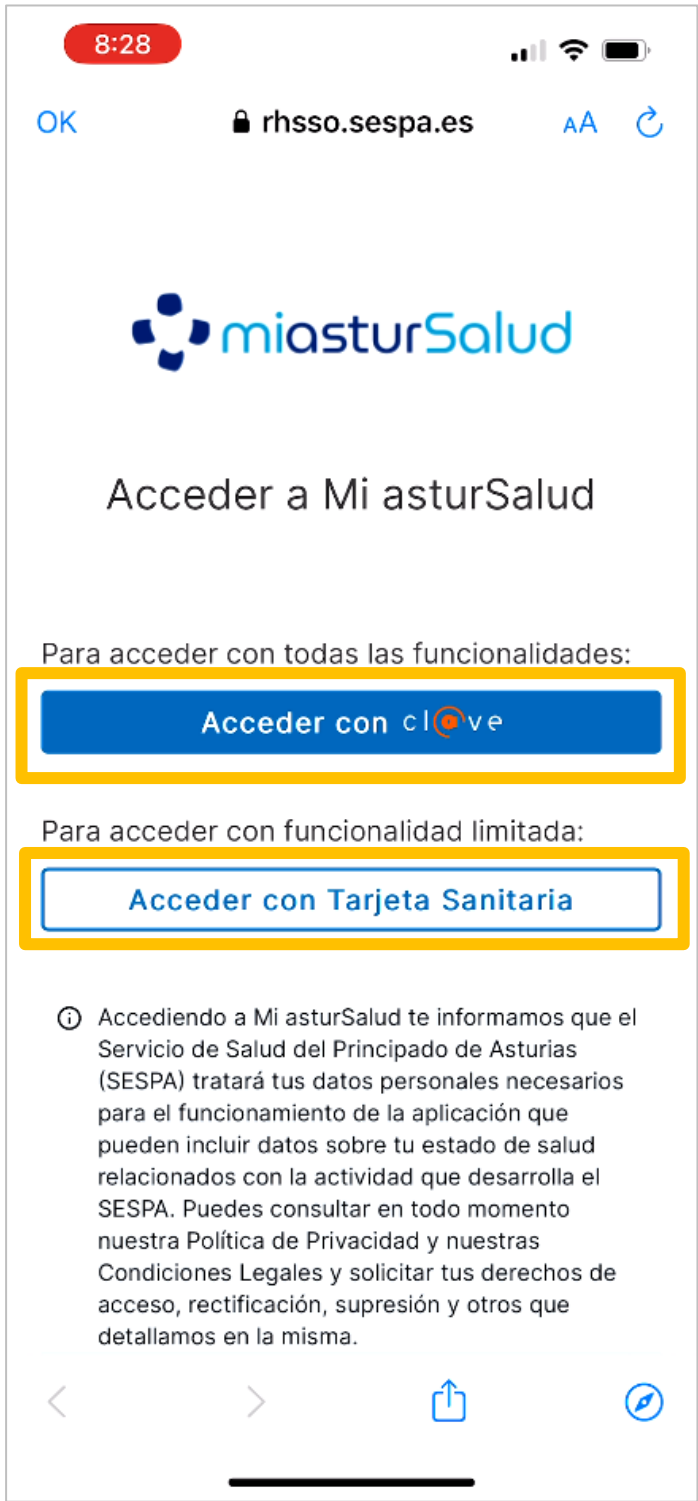
ACCEDER A PÁGINA DE MÉTODOS DE ACCESO

3

SELECCIONAR MÉTODO DE ACCESO



(1) Pulsar en botón "Acceder..."



Se ofrecen los siguientes **métodos de acceso** seguro a la información clínica de los ciudadanos/pacientes en el SESPA.

Para acceder a la funcionalidad completa de Mi asturSalud:

- **Acceso a través de Cl@ve con certificado electrónico / DNle**
Requiere certificado electrónico válido, instalado en su PC o smartphone (p.ej. certificado personal emitido por la FNMT o certificado electrónico del DNle)
- **Acceso a través de Cl@ve Permanente con registro nivel avanzado**
Requiere registro en Cl@ve Permanente, que puede realizarse online con certificado electrónico desde el Portal Cl@ve o presencialmente en las oficinas de registro de Cl@ve habilitadas en el Principado (consultar oficinas de registro)

Para acceder únicamente a la consulta y gestión de las citas de Atención Primaria:

- **Acceso a través de datos de Tarjeta Sanitaria**
Acceso a través de los datos personales asociados a su Tarjeta Sanitaria. Requiere que tenga su teléfono móvil registrado en el SESPA, para recibir el código de acceso vía SMS.

¿Cómo acceder a Mi asturSalud?

Acceso a través de Certificado Electrónico

1

DESDE LA PÁGINA DE ACCESO, SELECCIONAR ACCEDER CON CL@VE

2

SELECCIONAR DNle / CERTIFICADO ELECTRÓNICO

3

SELECCIONAR CERTIFICADO EN EL DISPOSITIVO

4

ACCESO A PANTALLA PRINCIPAL DE MI ASTURSALUD

Accediendo a través de certificado electrónico, como método de alta seguridad, se dispone de acceso a **todas las funcionalidades** de Mi asturSalud

8:28

OK

rhssso.sespa.es

AA

miasturSalud

Acceder a Mi asturSalud

Para acceder con todas las funcionalidades:

Acceder con cl@ve

Para acceder con funcionalidad limitada:

Accede con Cl@ve

Accedie

Servicio de Salud del Principado de Asturias (SESPA) tratará tus datos personales necesarios para el funcionamiento de la aplicación que pueden incluir datos sobre tu estado de salud relacionados con la actividad que desarrolla el SESPA. Puedes consultar en todo momento nuestra Política de Privacidad y nuestras Condiciones Legales y solicitar tus derechos de acceso, rectificación, supresión y otros que detallamos en la misma.

(1) Pulsar en botón "Accede con C@ve"

8:28

pasarela.clave.gob.es

Elija el método de identificación

Si no transcurren más de 60 minutos entre autenticaciones y llamadas a Cl@ve, se le autenticará automáticamente de forma transparente.

DNle / Certificado electrónico

Acceder >

Cl@ve permanente

Acceder >

Para usarlo es necesario registrarse

(2) Seleccionar opción "DNle / Certificado electrónico"

8:28

OK

pasarela.clave.gob.es

AA

×

Redirigiendo al proveedor de identidades...

"pasarela-ident.clave.gob.es" requiere un certificado de cliente

Selecciona el certificado que quieres usar al conectarte a este sitio web.

42d50ca2-ac3c-4d71-b1fc-c...

IDENTIDAD FICTICIA PRINCIP...

Cancelar

(3) Seleccionar un certificado electrónico instalado en el dispositivo, por ejemplo certificado FNMT o certificado del DNI electrónico

8:28

miasturSalud

Hola,

IDENTIDAD FICTICIA PRINCIPADO

Citas

Medicamentos

Informes

C.S. Otero

Calle Otero, nº11, 33008, Oviedo

Enlaces de interés

Información sobre el coronavirus

Recomendaciones

Mapa de recursos sanitarios

Localiza centros

Historial Digital

Accede a tus datos registrados en cualquier lugar del SNS

Tiempos para intervenciones quirúrgicas, consultas y

Derechos y cartera de servicios

Información sobre derechos y deberes de la ciudadanía

Actualidad

Noticias para la ciudadanía

(4) Acceso a pantalla principal con ACCESO A TODAS LAS FUNCIONALIDADES

¿Cómo acceder a Mi asturSalud?

Acceso a través de Cl@ve Permanente



Accediendo a través de certificado electrónico, como método de alta seguridad, se dispone de acceso a **todas las funcionalidades** de Mi asturSalud

8:28

OK

rhss.sespa.es

AA

miasturSalud

Acceder a Mi asturSalud

Para acceder con todas las funcionalidades:

Acceder con Cl@ve

Para acceder con funcionalidad...

(1) Pulsar en botón "Accede con Cl@ve"

8:28

pasarela.clave.gob.es

Elija el método de identificación

Si no transcurren más de 60 minutos entre autenticaciones y llamadas a Cl@ve, se le autenticará automáticamente de forma transparente.

DNi / Certificado electrónico

Acceder >

Acceso

Accede con Cl@ve Permanente

Acceder >

(2) Seleccionar opción "Cl@ve Permanente"

clave

Volver

Accede con Cl@ve Permanente

DNI o NIE

92920000T

Contraseña

.....

Entrar

(3) Introducir DNI/NIE y contraseña de Cl@ve Permanente. Pulsar "Entrar"

GOBIERNO DE ESPAÑA

MINISTERIO DE INCLUSIÓN, SEGURIDAD SOCIAL Y MIGRACIONES

9:41

cl@ve >

Mensaje de texto hoy, 9:41

Su código de seguridad de un solo uso es XXXX

(4) Recibirá un código de acceso en su teléfono móvil

clave

Volver

Accede con Cl@ve Permanente

Revisa tu teléfono móvil

Te hemos enviado un código de seguridad de un solo uso por SMS al:

Entrar

(5) Rellenar código y pulsar "Entrar"

POLICÍA NACIONAL

miasturSalud

Hola,

IDENTIDAD FICTICIA PRINCIPADO

Citas

Medicamentos

Informes

C.S. Otero

Calle Otero, nº11, 33008, Oviedo

Enlaces de interés

Información el coron

Mapa de recursos sanitarios

(6) Acceso a pantalla principal con ACCESO A TODAS LAS FUNCIONALIDADES

Derechos y cartera de servicios

Actualidad

Manual de usuario Mi asturSalud

Pág. 4

1

**ACCEDER CON
OPCIÓN TARJETA
SANITARIA**

2

CUMPLIMENTAR DATOS TARJETA SANITARIA

3

CUMPLIMENTAR CÓDIGO DE ACCESO RECIBIDO POR SMS

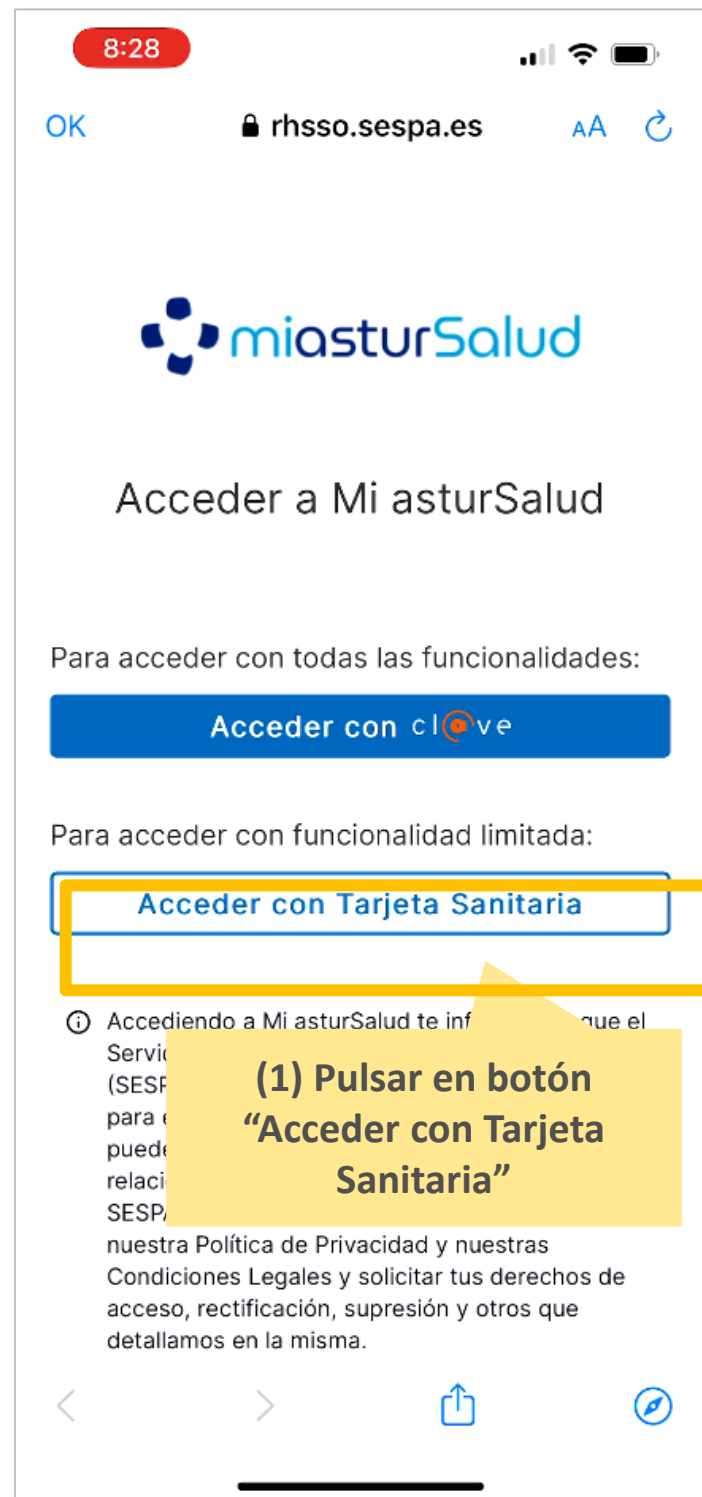
4

**CONSULTAR CÓDIGO RECIBIDO
POR SMS EN SU MÓVIL**

5

ACCESO MI ASTURSALUD

Accediendo a través de certificado electrónico, como método de alta seguridad, se dispone de acceso a la gestión y **consulta de las citas de At. Primaria**



**(1) Pulsar en botón
“Acceder con Tarjeta
Sanitaria”**



(2) Rellenar datos y pulsar "Enviar"

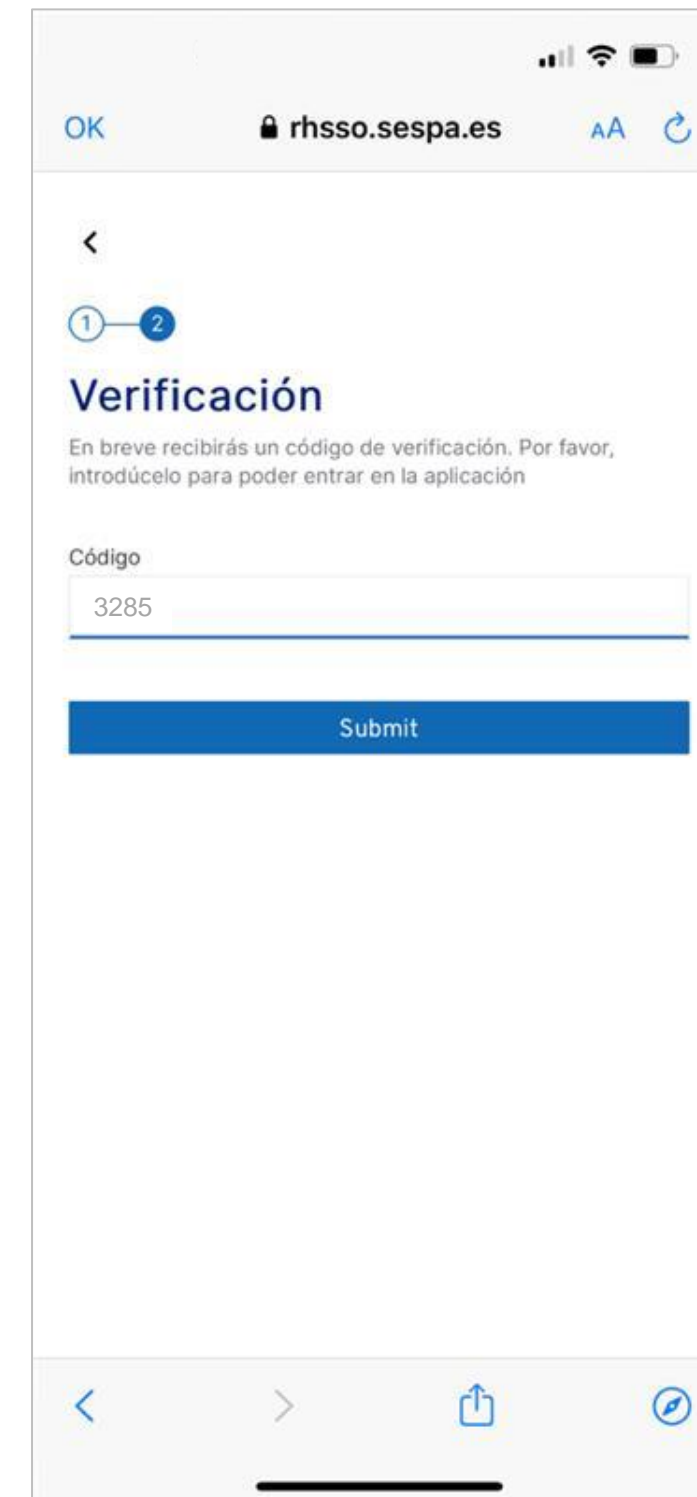


(3) Recibirá un código de acceso en su teléfono móvil



¿Qué es el C.I.P y dónde puedo encontrarlo?

El C.I.P. es el Código de Identificación del Paciente y puedes encontrarlo en tu Tarjeta del Sistema Nacional de Salud.



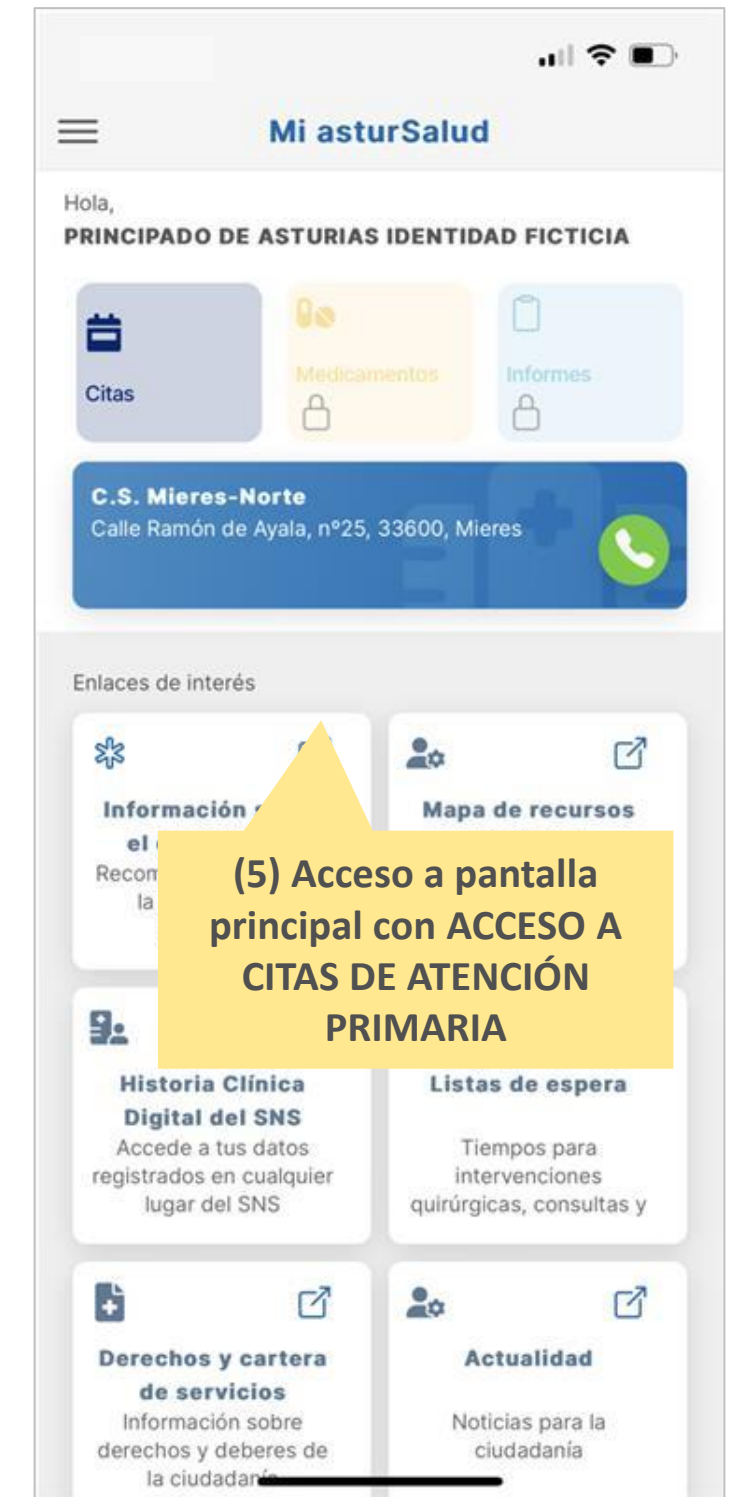
Verificación

En breve recibirás un código de verificación. Por favor, introdúcelo para poder entrar en la aplicación

Código

3285

Submit



(5) Acceso a pantalla principal con ACCESO A CITAS DE ATENCIÓN PRIMARIA

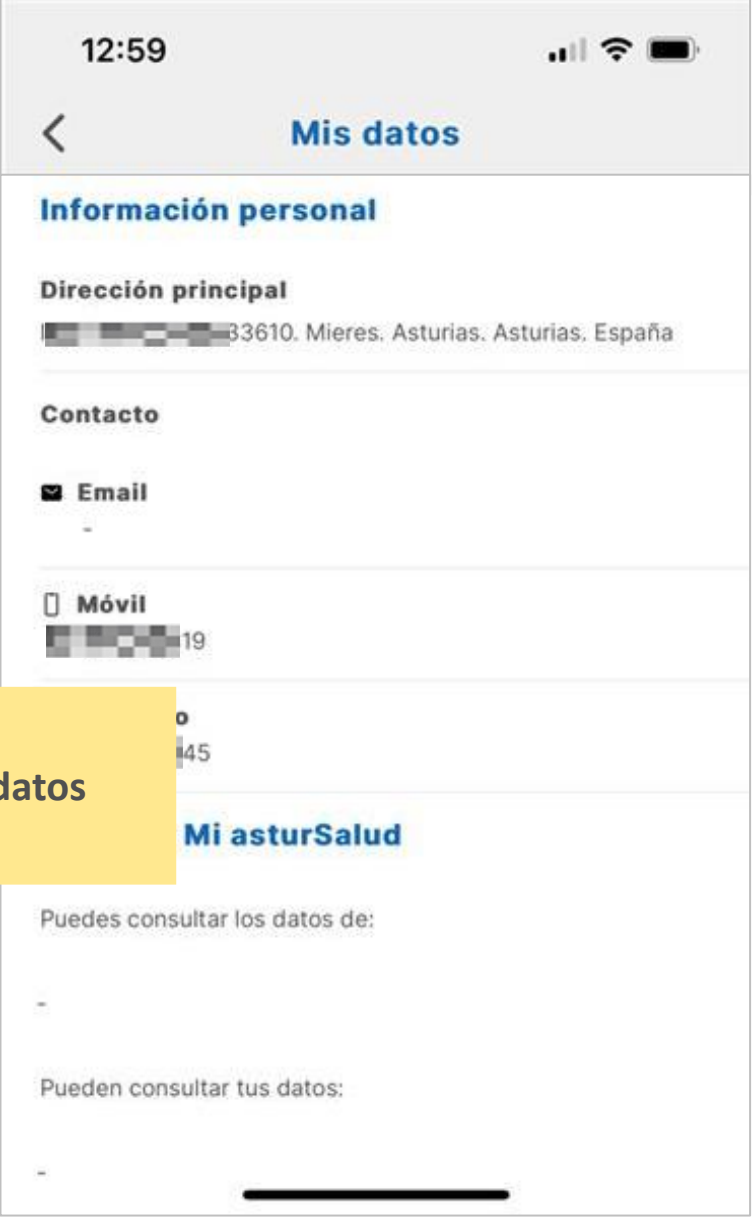
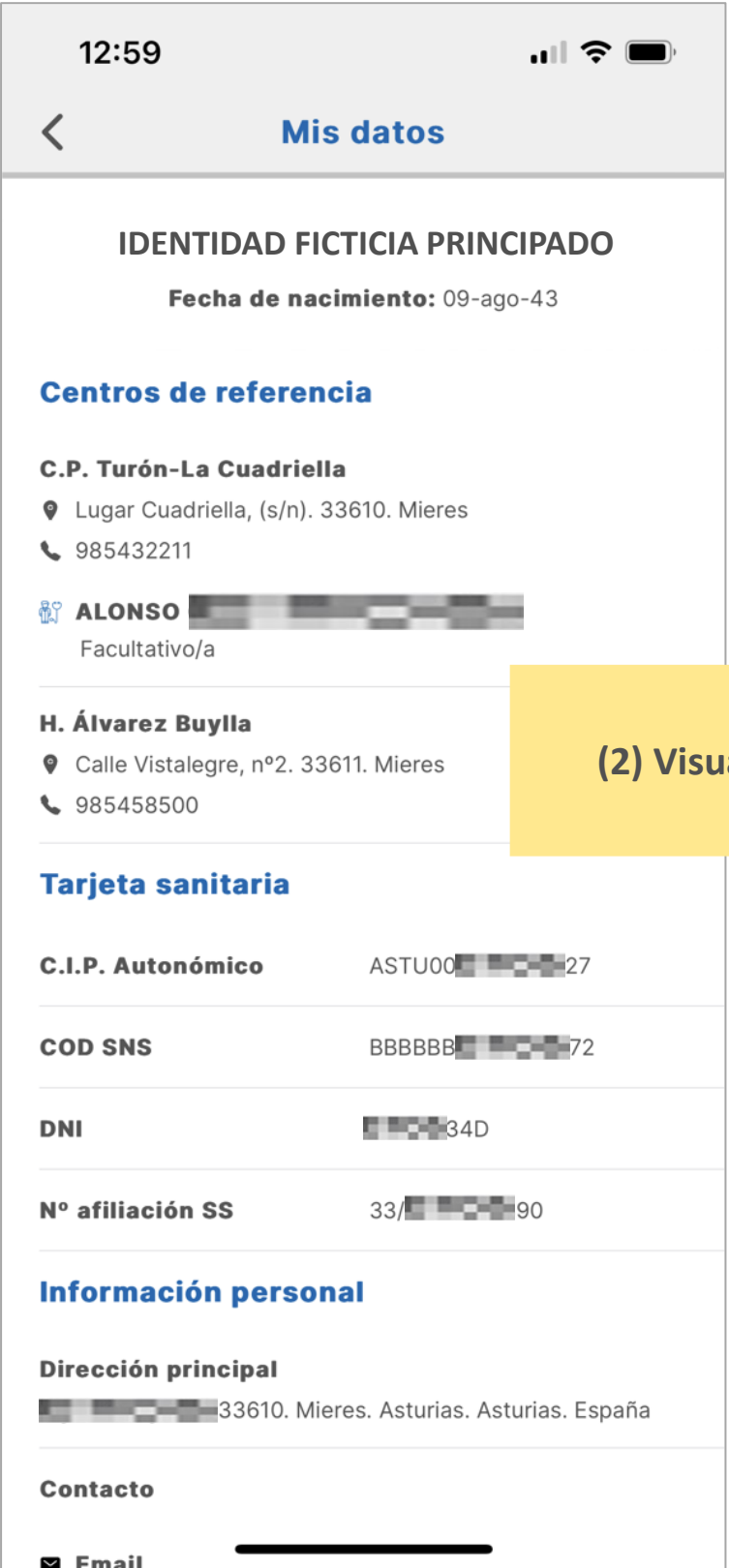
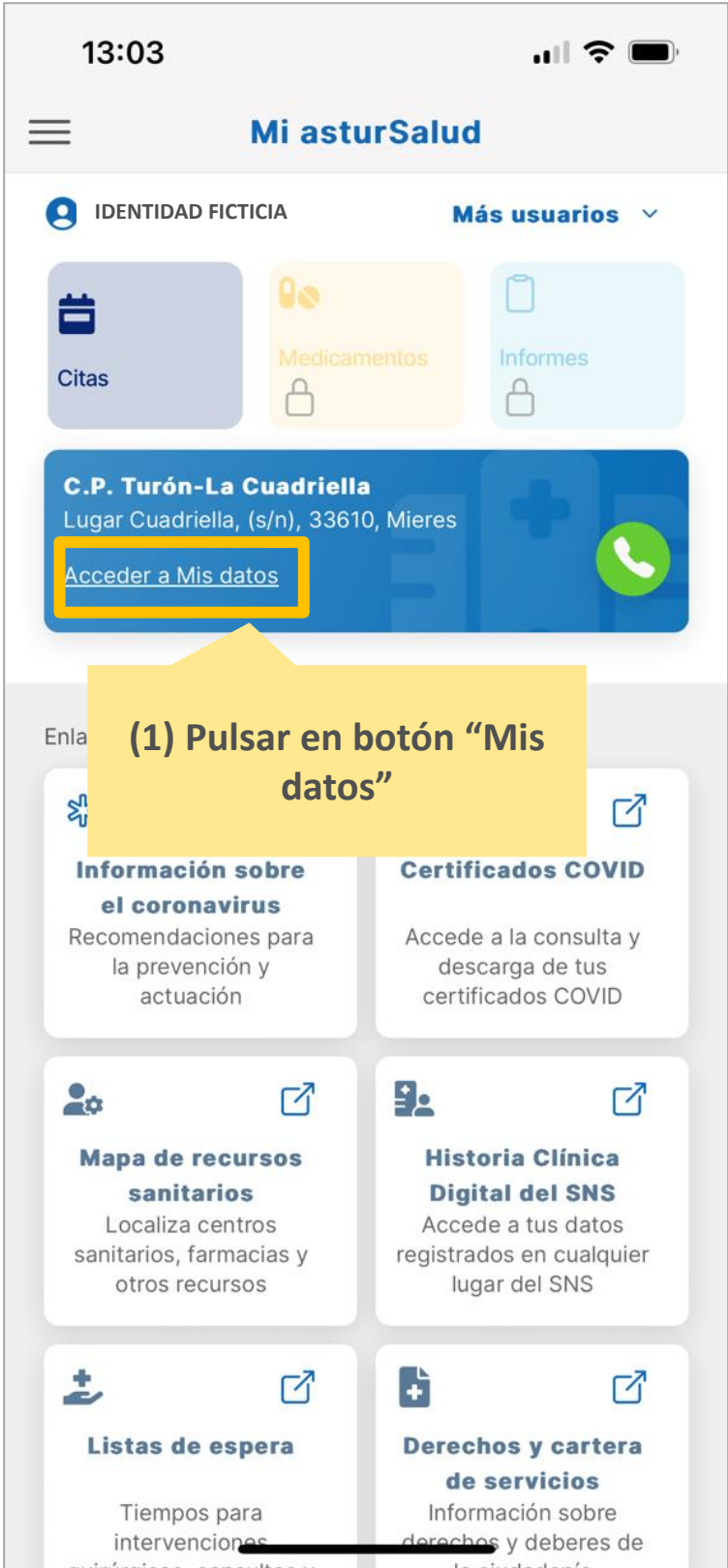
¿Cómo acceder a mis datos administrativos y de contacto?

1

ACCEDER A SECCIÓN
“MIS DATOS”

2

VISUALIZAR DATOS



¿Cómo consultar las CITAS?

1

**ACCEDER A SECCIÓN
"CITAS"**

2

VISUALIZAR LISTADO DE PRÓXIMAS CITAS

2.1

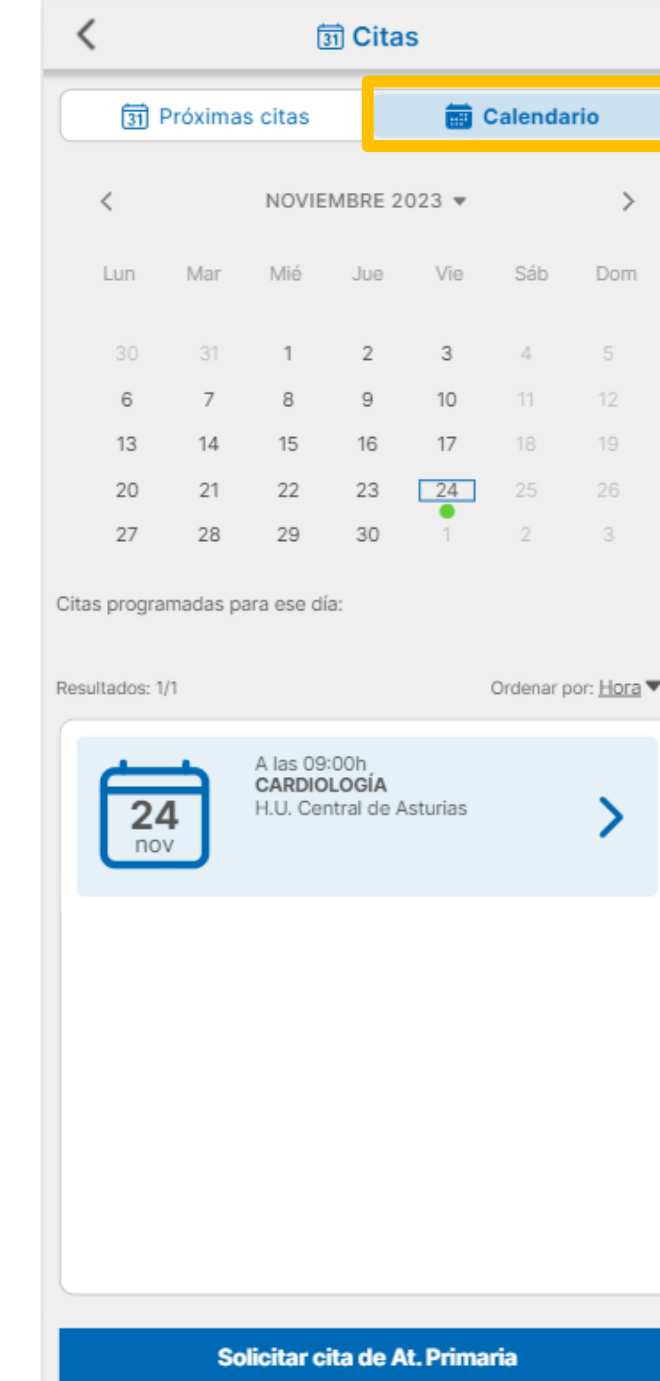
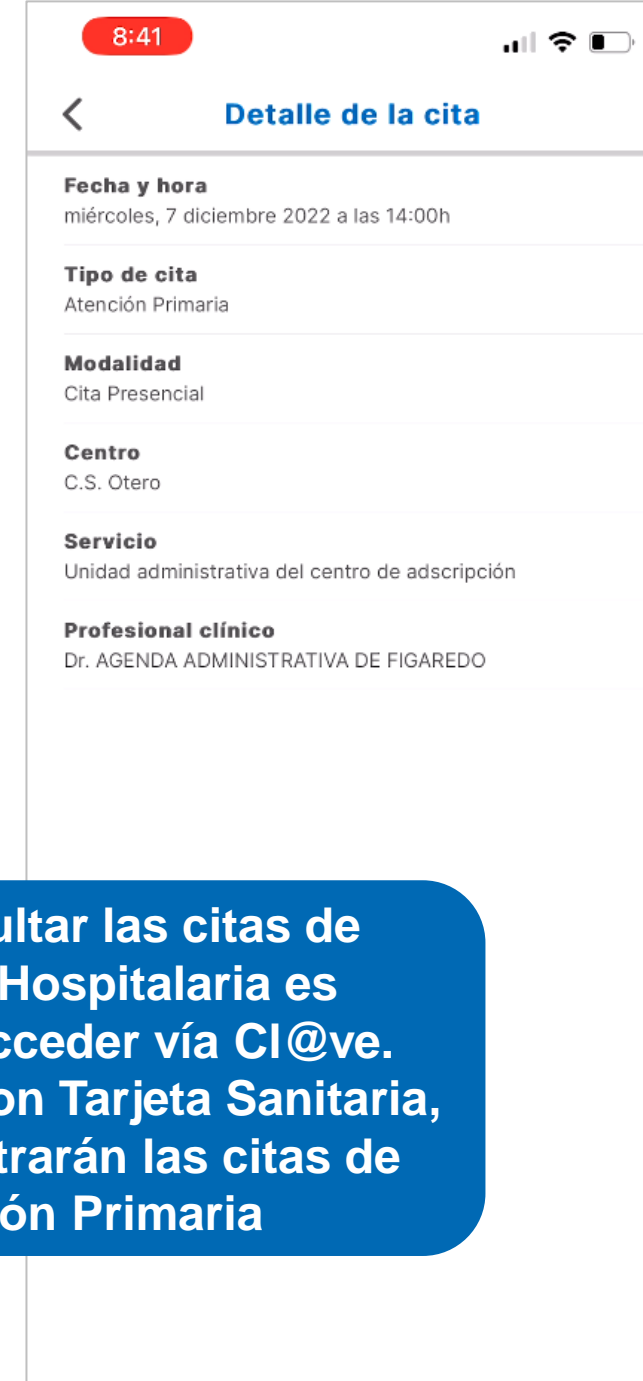
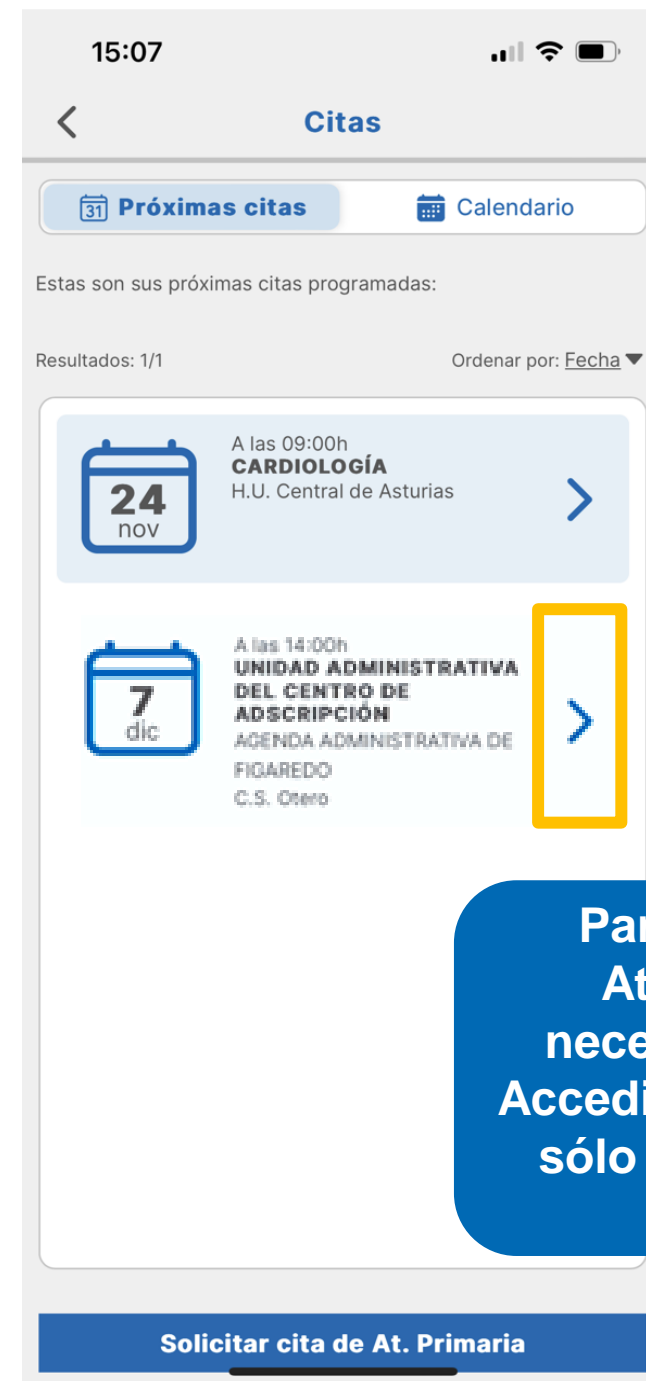
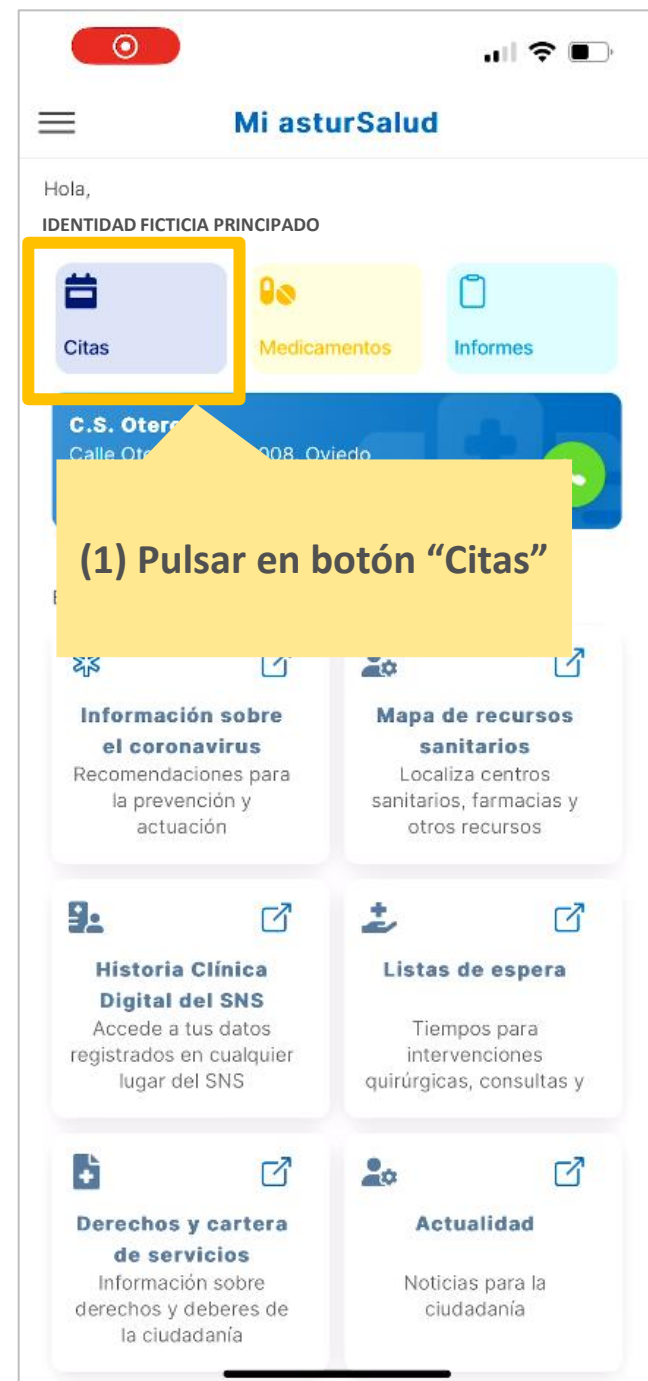
**VER DETALLE
DE CITA**

3

CONSULTAR CITAS DESDE CALENDARIO

3.1

**VER CITAS PROGRAMADAS
PARA UN DÍA**



**Para consultar las citas de
Atención Hospitalaria es
necesario acceder vía Cl@ve.
Accediendo con Tarjeta Sanitaria,
sólo se mostrarán las citas de
Atención Primaria**

¿Cómo acceder a VIDEO-CONSULTAS?

1

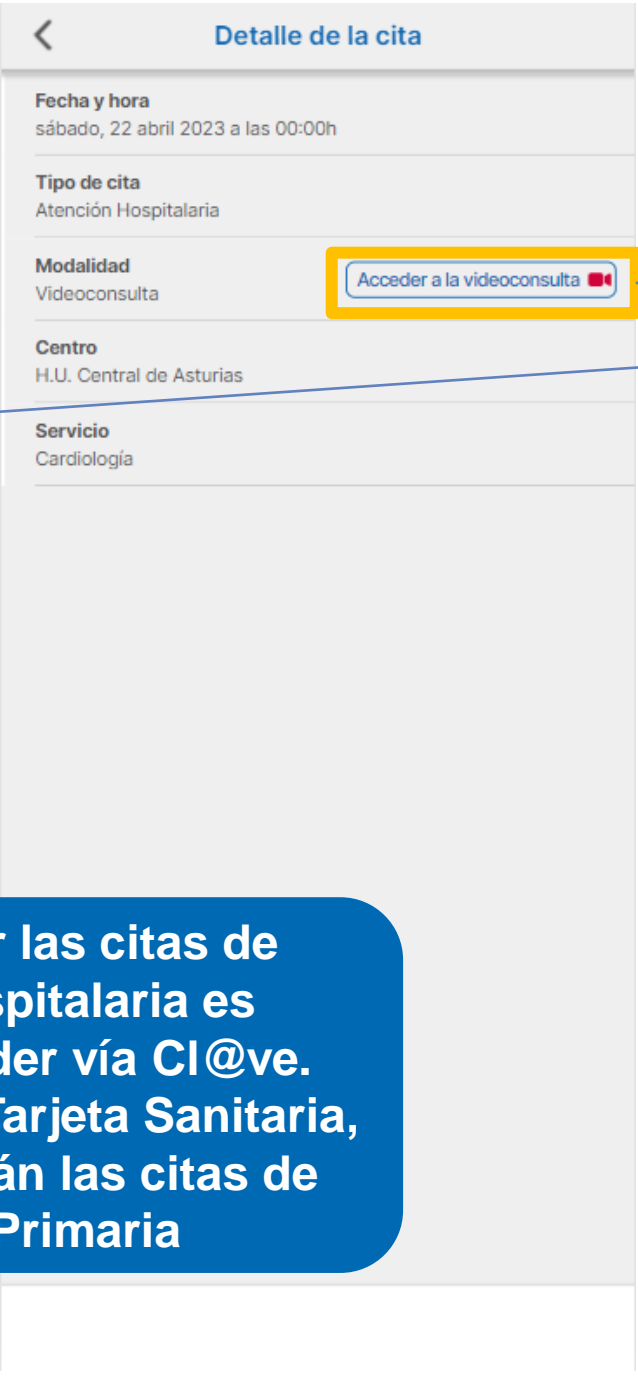
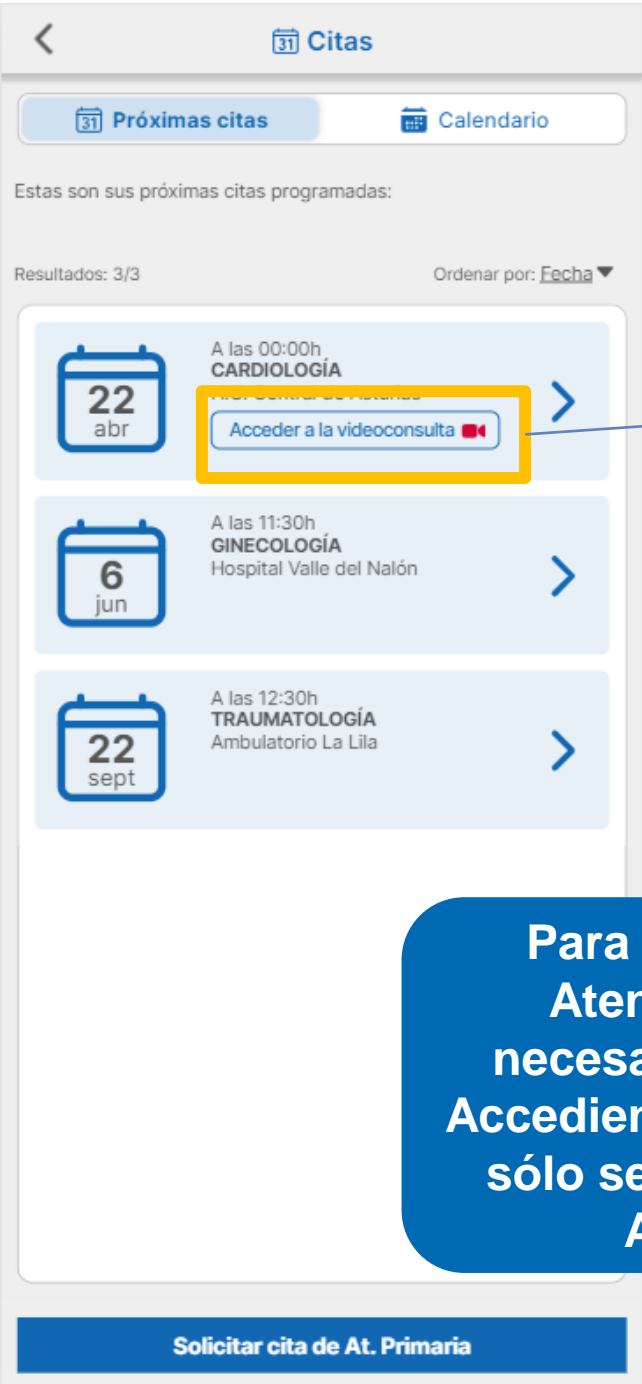
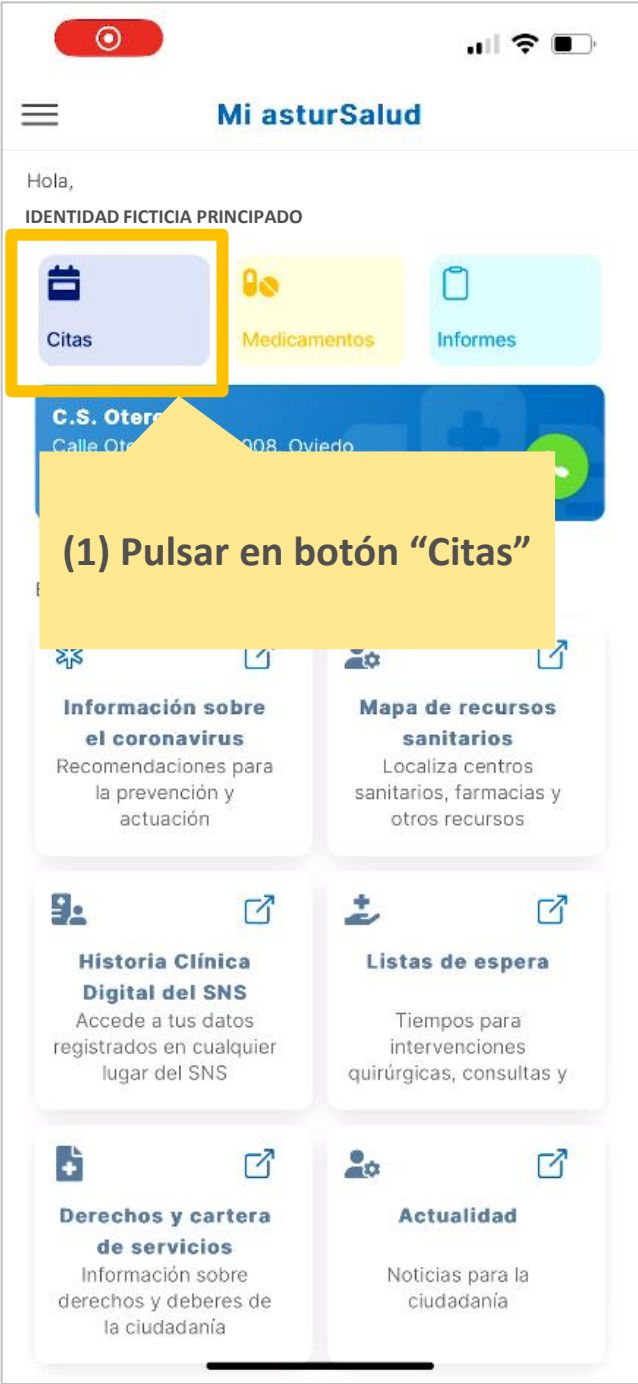
ACCEDER A SECCIÓN “CITAS”

2

VISUALIZAR LISTADO DE PRÓXIMAS CITAS

2.1

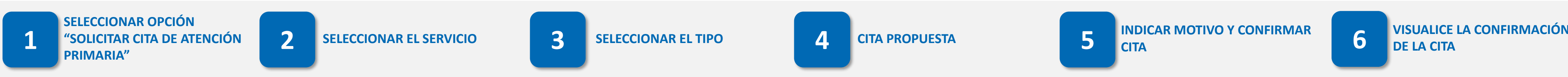
VER DETALLE DE CITA



En las citas que sean de modalidad Video-consulta, al pulsar sobre ‘Acceder a la videoconsulta’ se abrirá en el navegador la sala de la videollamada dentro del sistema de videoconsultas del SESPA

Para consultar las citas de Atención Hospitalaria es necesario acceder vía CI@ve. Accediendo con Tarjeta Sanitaria, sólo se mostrarán las citas de Atención Primaria

¿Cómo SOLICITAR CITA de Atención Primaria?



Opción 1: Solicitar cita y aceptar la fecha/hora propuesta por la aplicación

15:07

Citas

Próximas citas

Calendario

Estas son sus próximas citas programadas:

Resultados: 1/1

Ordenar por: Fecha

24

nov

A las 09:00h
CARDIOLOGÍA
H.U. Central de Asturias

Solicitar cita de At. Primaria

12:45

Nueva cita At. Primaria

Seleccione el servicio

Por favor, indiquenos el servicio de la cita:

Medicina de Familia/Pediatría

Enfermería

Cita simultánea Medicina y Enfermería

Unidad administrativa de su centro de adscripción

(2) Seleccionar el servicio donde se desea solicitar la cita

12:46

Nueva cita At. Primaria

Seleccione el tipo de cita

Por favor, indiquenos el tipo de la cita:

Cita Presencial

Cita Telefónica

(3) Seleccionar el tipo de cita

12:46

Nueva cita At. Primaria

Confirme su nueva cita

Resumen nueva cita

Estos son los datos de su nueva cita:

17

feb

A las 13:20h
MEDICINA DE FAMILIA/PEDIATRÍA
ISABEL - PRUEBA
C.S. Figaredo

Seleccionar otro horario

Siguiente

(4) Pulsar en “Siguiente”

12:46

Nueva cita At. Primaria

Seleccione el motivo de cita

Por favor, indiquenos el motivo de la cita:

Consulta

Otro motivo

Escribe el motivo...

Confirmar

(5) Indicar motivo y pulsar “Confirmar”

12:48

Nueva cita At. Primaria

Resumen de su cita Medicina Familia

Información de la solicitud

Solicitud de cita previa para Medicina de Familia/Pediatría

CIP: ASTU-14

Paciente: ALFREDO

Fecha y hora

viernes, 24 febrero 2023 a las 11:30h

Tipo de cita

Atención Primaria

Modalidad

Cita Presencial

Centro

C.S. Figaredo

Servicio

Medicina de Familia/Pediatría

Resguardo de la solicitud

Te informamos que este resguardo es meramente informativo y su finalidad es la de disponer de un elemento recordatorio de la cita. Por ello, su presentación en el centro de Atención Primaria no conlleva la obligatoriedad de su cumplimiento.

Recuerda

Todas las citas que tengas asignadas puedes consultarlas desde esta aplicación. Si finalmente no puedes acudir en el día y la hora para la cual tienes prevista la cita, puedes anularla desde esta aplicación o llamando por teléfono a tu centro de salud.

Aceptar

Ver Resguardo

Añadir al calendario

Puede abrir su resguardo en PDF y añadir la cita al calendario de su dispositivo

Manual de usuario Mi asturSalud

Pág. 9

¿Cómo SOLICITAR CITA de Atención Primaria?



Opción 2: Seleccionar una fecha y hora manualmente

12:46

Nueva cita At. Primaria

Confirme su nueva cita

Resumen nueva cita

Estos son los datos de su nueva cita:

17 feb

A las 13:20h
MEDICINA DE FAMILIA/PEDIATRÍA
ALONSO - PRUEBA
C.S. Figaredo

Seleccionar otro horario

Siguiente

Tras seleccionar el servicio y tipo de cita, optamos por la opción de seleccionar horario manualmente

(1) Pulsar en “Seleccionar otro horario”

12:48

Selección horaria

Selección horaria

Si quiere cambiar la hora, seleccione un tramo en el que esté disponible.

Desde

Hasta

Continuar

(2) Indicar franja horaria y pulsar “Continuar”

12:48

Selección de día

Selección de día

Seleccione un día para ver las franjas horarias disponibles.

Días con citas

Días festivos

Días sin citas

feb. 2023

L M M J V S D

30

31

1

2

3

4

5

6

7

8

9

10

11

12

13

14

15

16

17

18

19

20

21

22

23

24

25

26

27

28

1

2

3

4

5

Continuar

(3) Seleccionar día disponible (color verde) y pulsar en “Continuar”

12:48

Selección de hora

viernes, 24 febrero 2023

Tipo de cita

Medicina de Familia / Pediatría

Dr. ALONSO - PRUEBA

La hora a elegir es aproximada, la cita exacta se asignará en el tramo de los 30 minutos siguientes a la hora indicada.

10:00

10:30

11:30

12:00

Siguiente

(4) Seleccionar hora y pulsar “Siguiente”

12:46

Nueva cita At. Primaria

Seleccione el motivo de cita

Por favor, indíquenos el motivo de la cita:

Consulta

Otro motivo

Escribe el motivo...

Confirmar

(5) Indicar motivo y pulsar “Confirmar”

12:48

Nueva cita At. Primaria

Resumen de su cita Medicina Familia

Información de la solicitud

Solicitud de cita previa para Medicina de Familia/Pediatría

CIP: ASTU - 14

Paciente: ALFREDO

Fecha y hora

viernes, 24 febrero 2023 a las 11:30h

Tipo de cita

Atención Primaria

Modalidad

Cita Presencial

Centro

C.S. Figaredo

Servicio

Medicina de Familia/Pediatría

Resguardo de la solicitud

Te informamos que este resguardo es meramente informativo y su finalidad es la de disponer de un elemento recordatorio de la cita. Por ello, su presentación en el centro de Atención Primaria no conlleva la obligatoriedad de su cumplimiento.

Recuerda

Todas las citas que tengas asignadas puedes consultarlas desde esta aplicación. Si finalmente no puedes acudir en el día y la hora para la cual tienes prevista la cita, puedes anularla desde esta aplicación o llamando por teléfono a tu centro de salud.

Aceptar

Ver Resguardo

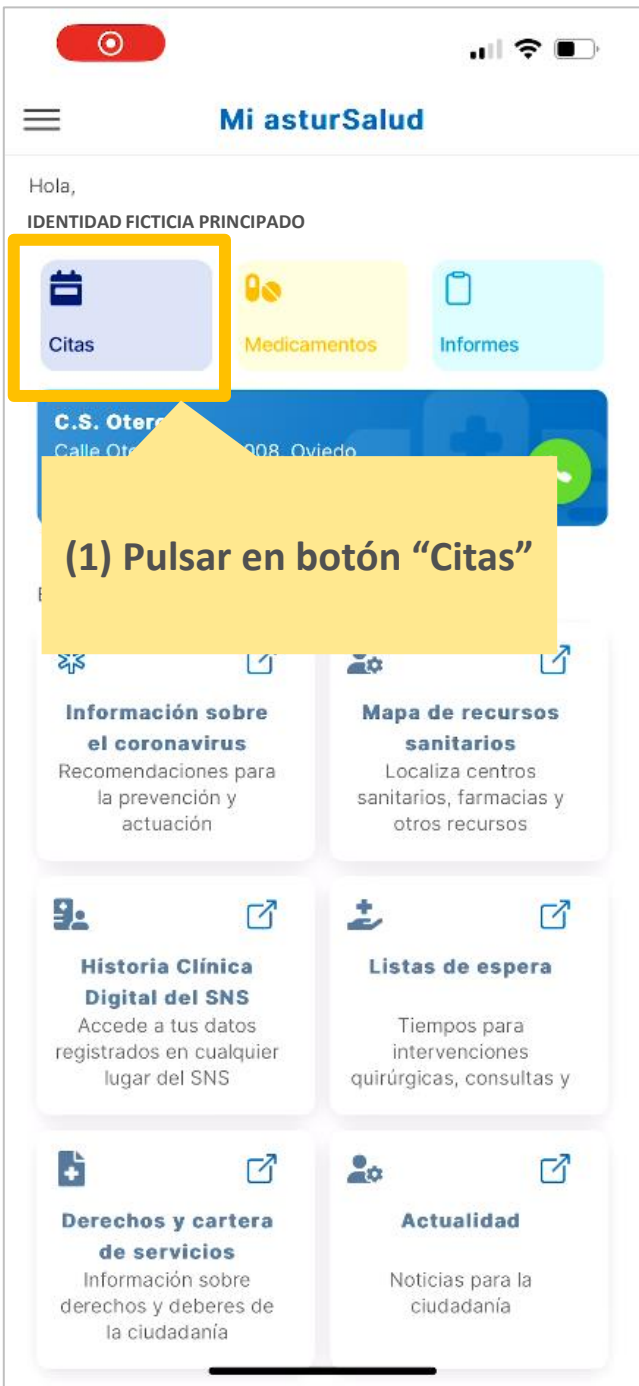
Añadir al calendario

Puede abrir su resguardo en PDF y añadir la cita al calendario de su dispositivo

¿Cómo ANULAR CITA de Atención Primaria?

1

ACCEDER A SECCIÓN
“CITAS”



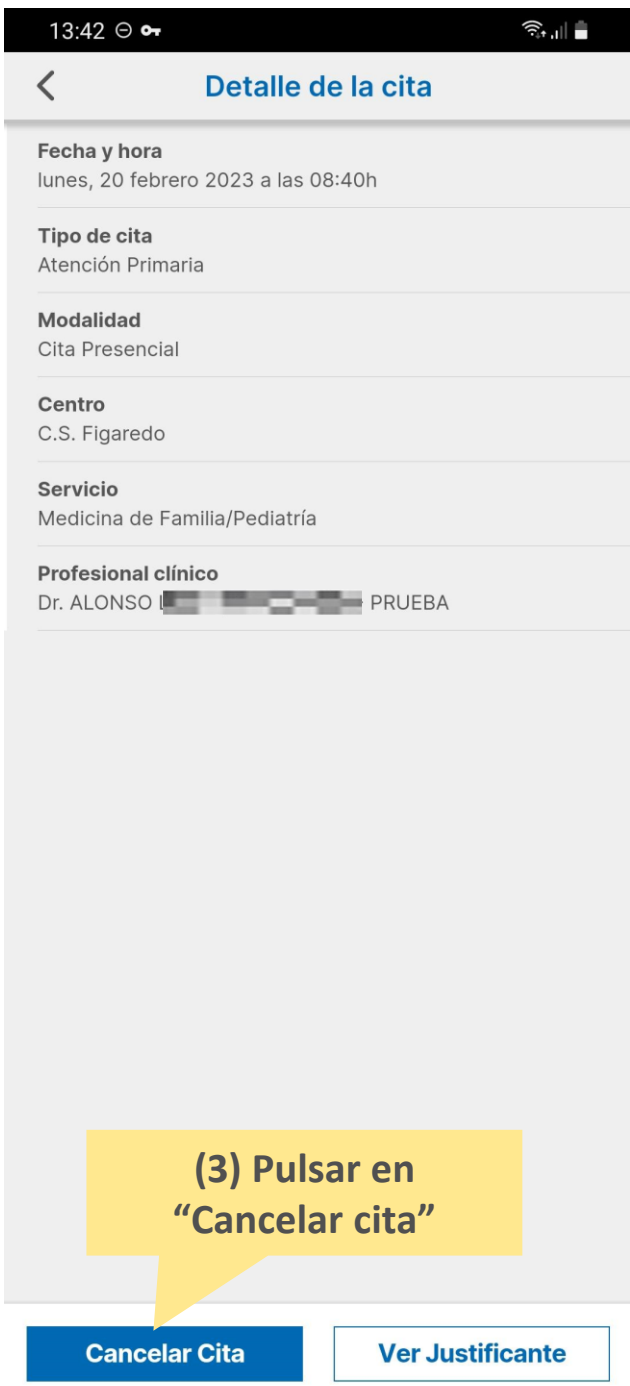
2

SELECCIONAR LA CITA QUE SE
DESEA ANULAR



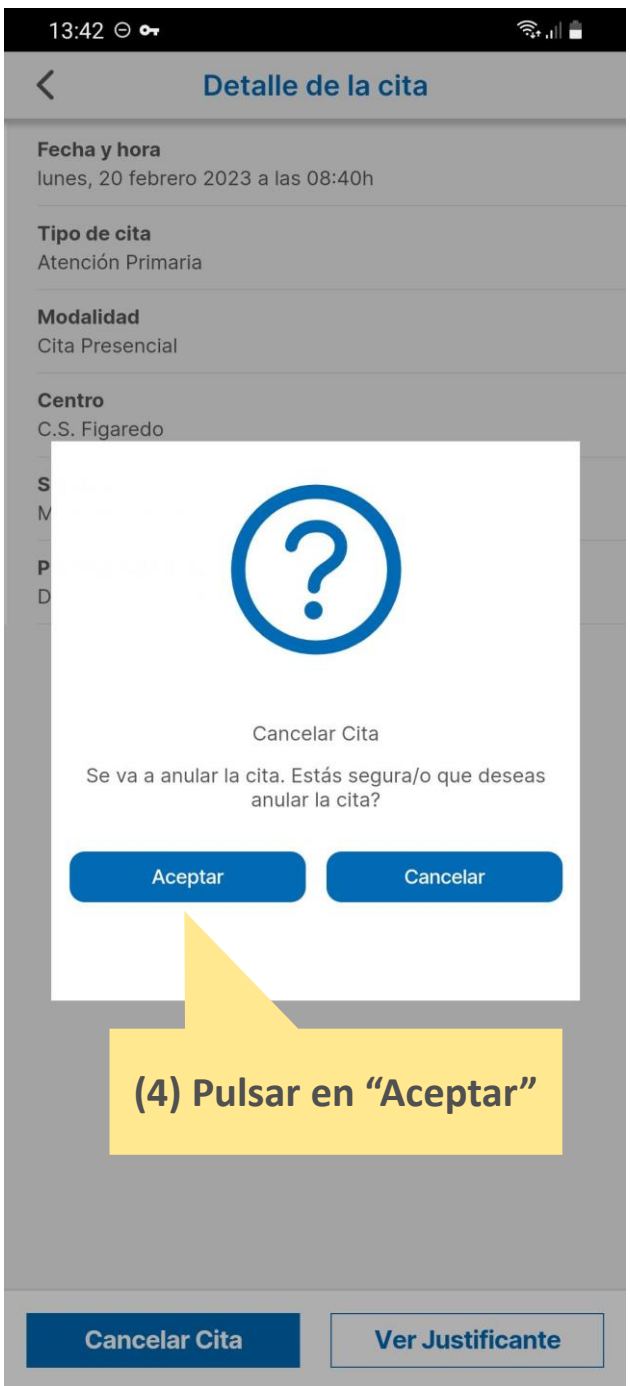
3

DETALLE DE LA CITA



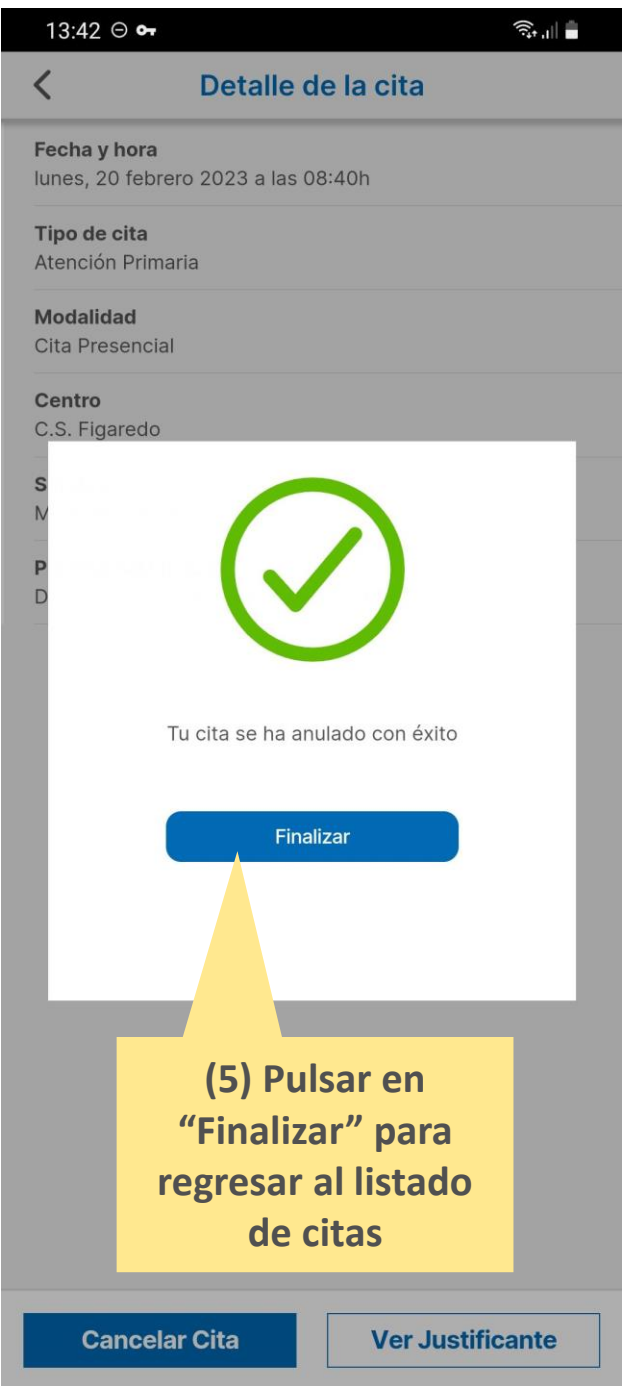
4

CANCELACION CITA



5

FINALIZACION



¿Cómo añadir personas para gestionar sus citas en Atención Primaria?

- 1

PULSAR SOBRE
"MÁS USUARIOS"
- 2

PULSAR BOTÓN
"AÑADIR NUEVA TARJETA"
- 3

CUMPLIMENTAR DATOS DE
TARJETA SANITARIA DE LA
PERSONA VINCULADA
- 4

PERSONA VINCULADA DISPONIBLE
EN MI ASTURSALUD

Si dispone de la tarjeta sanitaria de una persona vinculada, puede incorporarla a Mi asturSalud para gestionar sus citas de Atención Primaria

13:03

Mi asturSalud

IDENTIDAD FICTICIA Más usuarios

Citas

C.P. Turón-La Cuadriella

Acceder a Mis datos

Enlaces de interés

Información sobre el coronavirus

Certificados COVID

Mapa de recursos sanitarios

Historia Clínica Digital del SNS

Listas de espera

Derechos y cartera de servicios

(1) Pulsar en "Más Usuarios"

13:00

Mi asturSalud

IDENTIDAD FICTICIA Más usuarios

Añadir nueva tarjeta

Citas

C.P. Turón-La Cuadriella

Acceder a Mis datos

Enlaces de interés

Información sobre el coronavirus

Certificados COVID

Mapa de recursos sanitarios

Historia Clínica Digital del SNS

Listas de espera

Derechos y cartera de servicios

(2) Pulsar en "Añadir nueva tarjeta"

13:20

Añadir nueva tarjeta

Esta acción permitirá que pueda gestionar las citas de Atención Primaria de otras personas vinculadas a usted. Por favor, introduzca los datos solicitados desde la tarjeta sanitaria de la persona a vincular, según se indica en la siguiente imagen:

SISTEMA NACIONAL DE SALUD DE ESPAÑA
Tarjeta Sanitaria

GOBIERNO DEL PRINCIPADO DE ASTURIAS

CONSEJERÍA DE SANIDAD

C.I.P.

ASTU000000000000

000000000A

NOMBRE APELLIDO

S.N.S.

LLIDO

BBB BBBBXX000000

80724000056

112

En caso de que la tarjeta no corresponda al modelo mostrado en la imagen, por favor acuda a la Unidad de Tarjeta Sanitaria de su Centro de Salud para proceder a su renovación

C.I.P. autonómico

ASTU 000 20

Código S.N.S. (últimos 4 dígitos)

1021

Añadir

(3.1) Cumplimentar datos y pulsar "Añadir"

13:18

Añadir nueva tarjeta

Esta acción permitirá que pueda gestionar las citas de Atención Primaria de otras personas vinculadas a usted. Por favor, introduzca los datos solicitados desde la tarjeta sanitaria de la persona a vincular, según se indica en la siguiente imagen:

SISTEMA NACIONAL DE SALUD DE ESPAÑA
Tarjeta Sanitaria

GOBIERNO DEL PRINCIPADO DE ASTURIAS

CONSEJERÍA DE SANIDAD

C.I.P.

ASTU000000000000

000000000A

NOMBRE APELLIDO

S.N.S.

LLIDO

BBB BBBBXX000000

80724000056

112

Tarjeta añadida correctamente

C.I.P. autonómico

ASTU 000 20

Código S.N.S. (últimos 4 dígitos)

6760

Añadir

(3.2) Se muestra mensaje de confirmación

13:17

Mi asturSalud

IDENTIDAD FICTICIA Más usuarios

MARIA ANGELES

Añadir nueva tarjeta

Citas

C.P. Turón-La Cuadriella

Acceder a Mis datos

Enlaces de interés

Información sobre el coronavirus

Certificados COVID

Mapa de recursos sanitarios

Historia Clínica Digital del SNS

Listas de espera

Derechos y cartera de servicios

(4) Pulsar sobre el nombre de la persona vinculada para gestionar sus citas de Atención Primaria

¿Cómo consultar los INFORMES?

Requiere acceso vía CI@ve:
certificado o CI@ve Permanente



1

ACCEDER A SECCIÓN
“INFORMES”

2

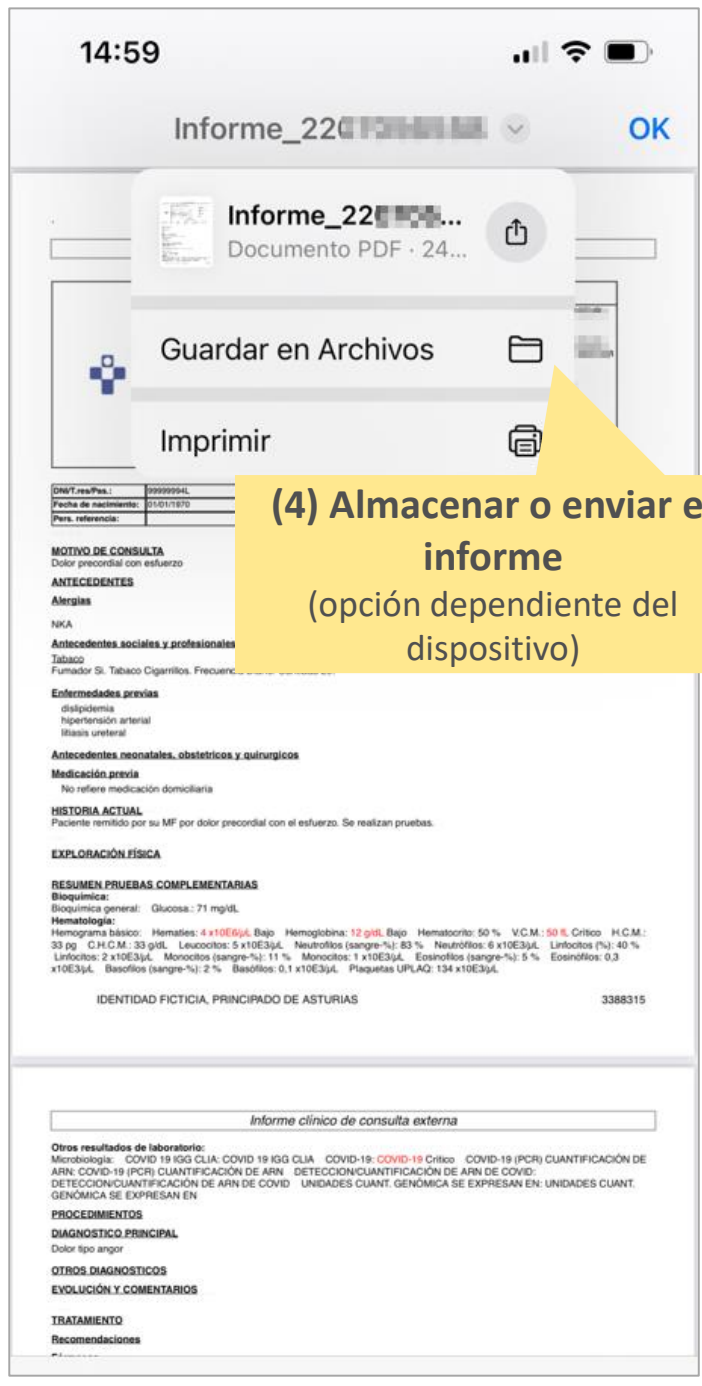
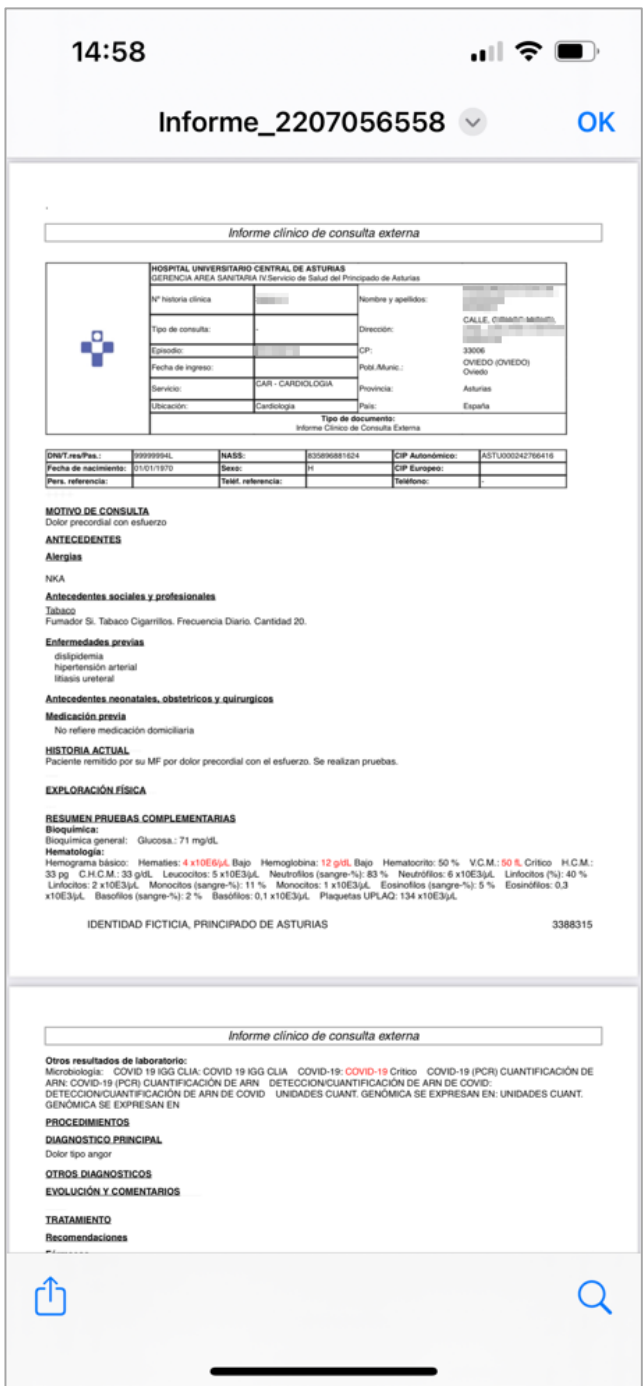
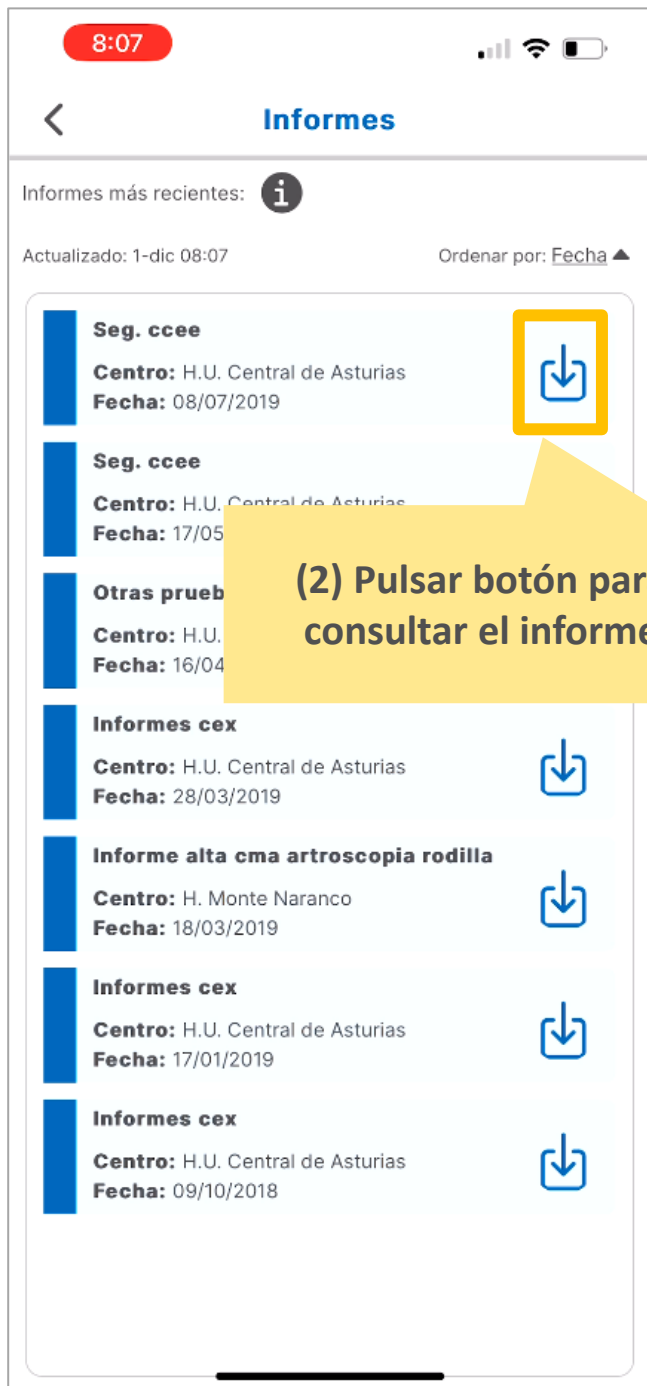
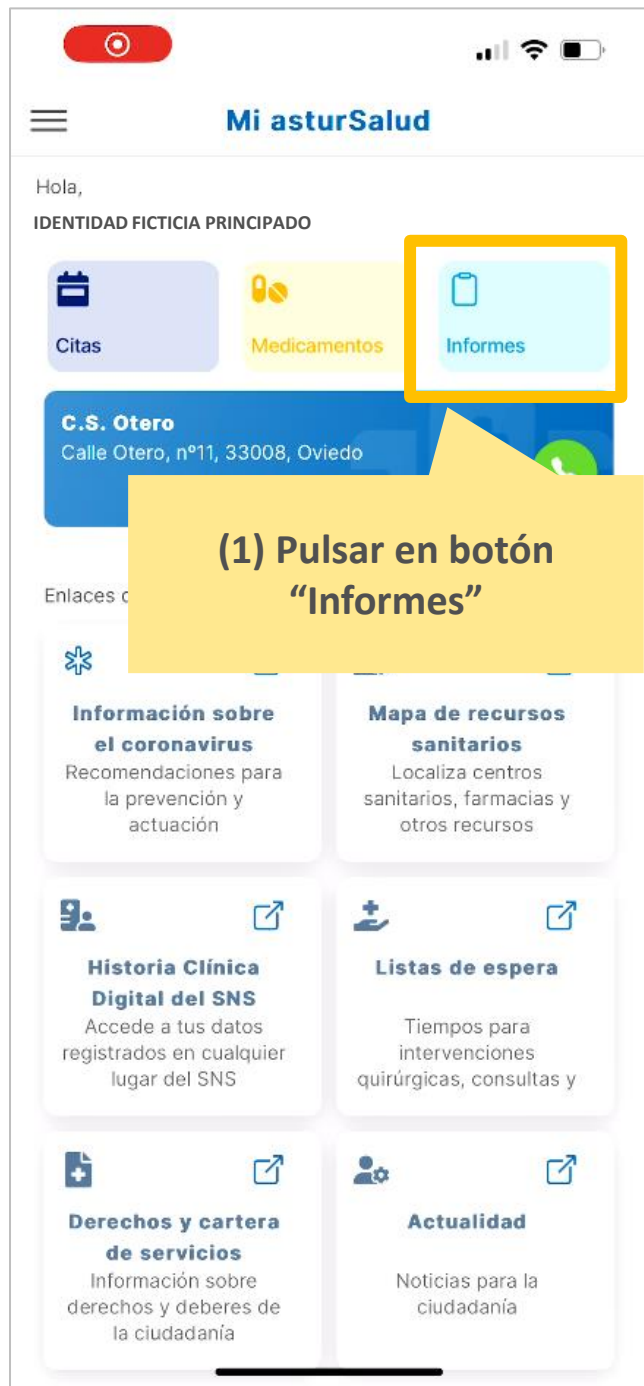
VISUALIZAR LISTADO DE
PRÓXIMAS CITAS

3

VER INFORME

4

DESCARGAR INFORME



¿Cómo consultar la MEDICACIÓN?

Requiere acceso vía CI@ve:
certificado o CI@ve Permanente

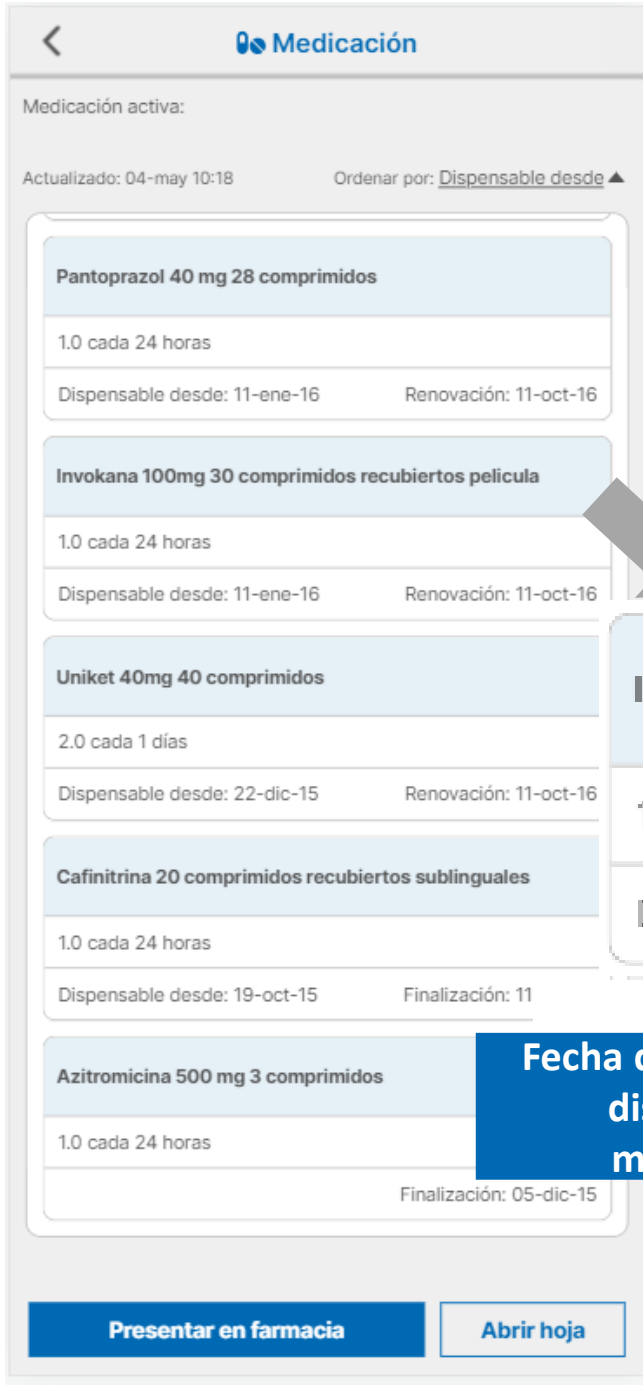
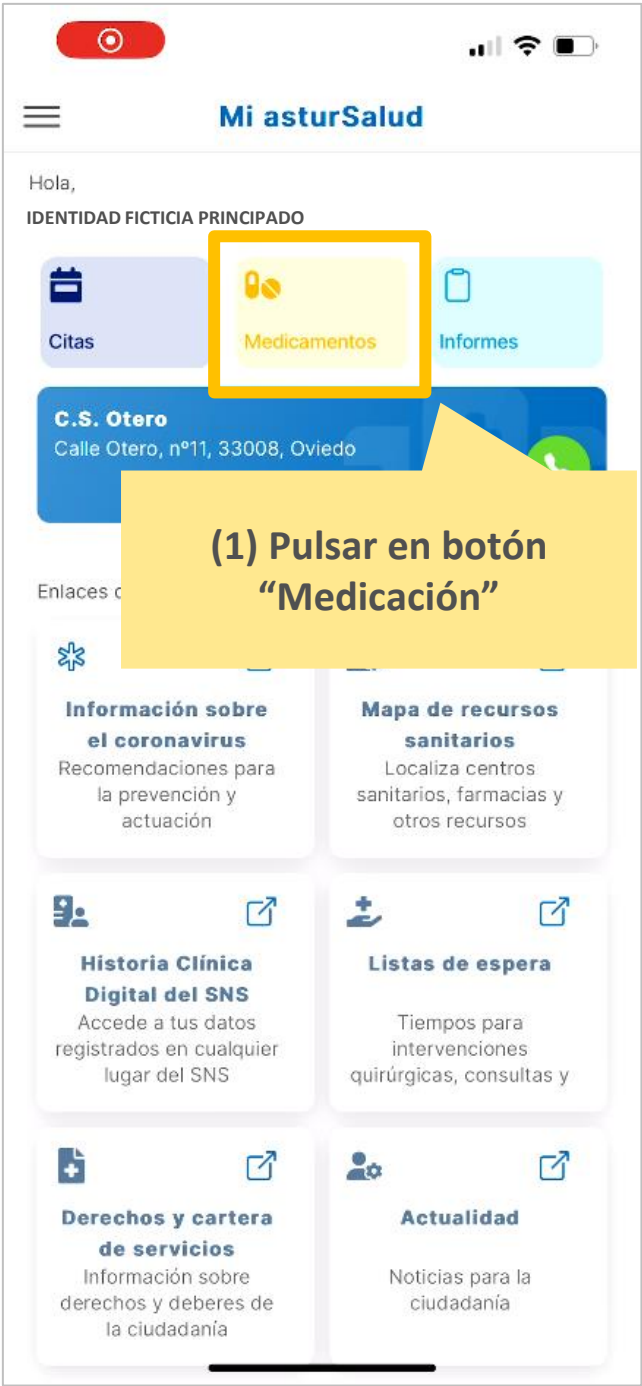


1

ACCEDER A SECCIÓN
“MEDICACIÓN”

2

VER LISTADO DE MEDICACIÓN
ACTIVA



Invokana 100mg 30 comprimidos recubiertos película

1.0 cada 24 horas

Dispensable desde: 11-ene-16 Renovación: 11-oct-16

Nombre del medicamento

Fecha desde la cual será
dispensable el
medicamento

Fecha de renovación /
finalización de
prescripción

¿Cómo recoger los medicamentos en la Farmacia?

1

ACCEDER A SECCIÓN
“MEDICAMENTOS”

2

VISUALIZAR LISTADO DE
MEDICACIÓN ACTIVA

3

MOSTRAR CÓDIGOS
IDENTIFICATIVOS EN FARMACIA



¿Cómo recoger los medicamentos en la Farmacia?

Tratamiento medicamentos confidenciales

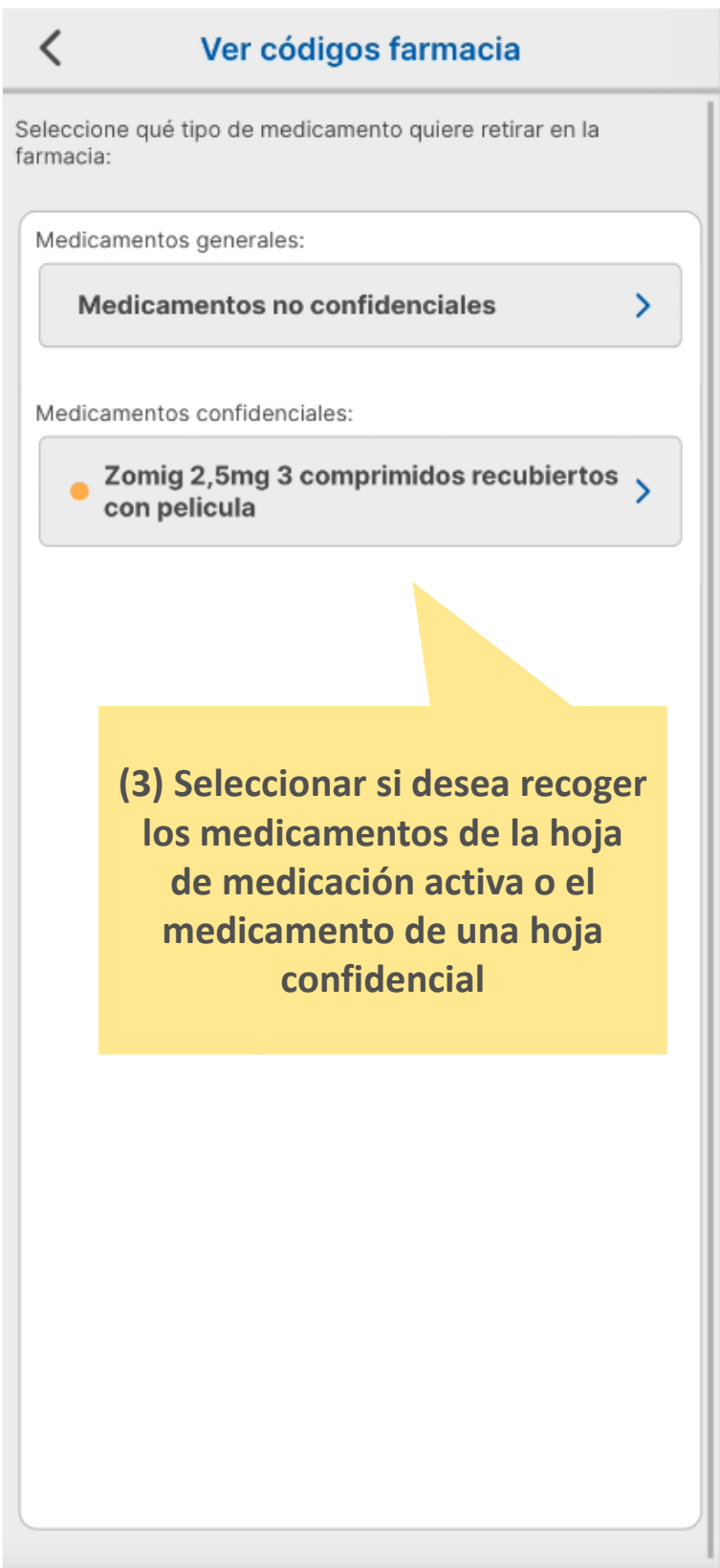
- 1

ACCEDER A SECCIÓN “MEDICAMENTOS”
- 2

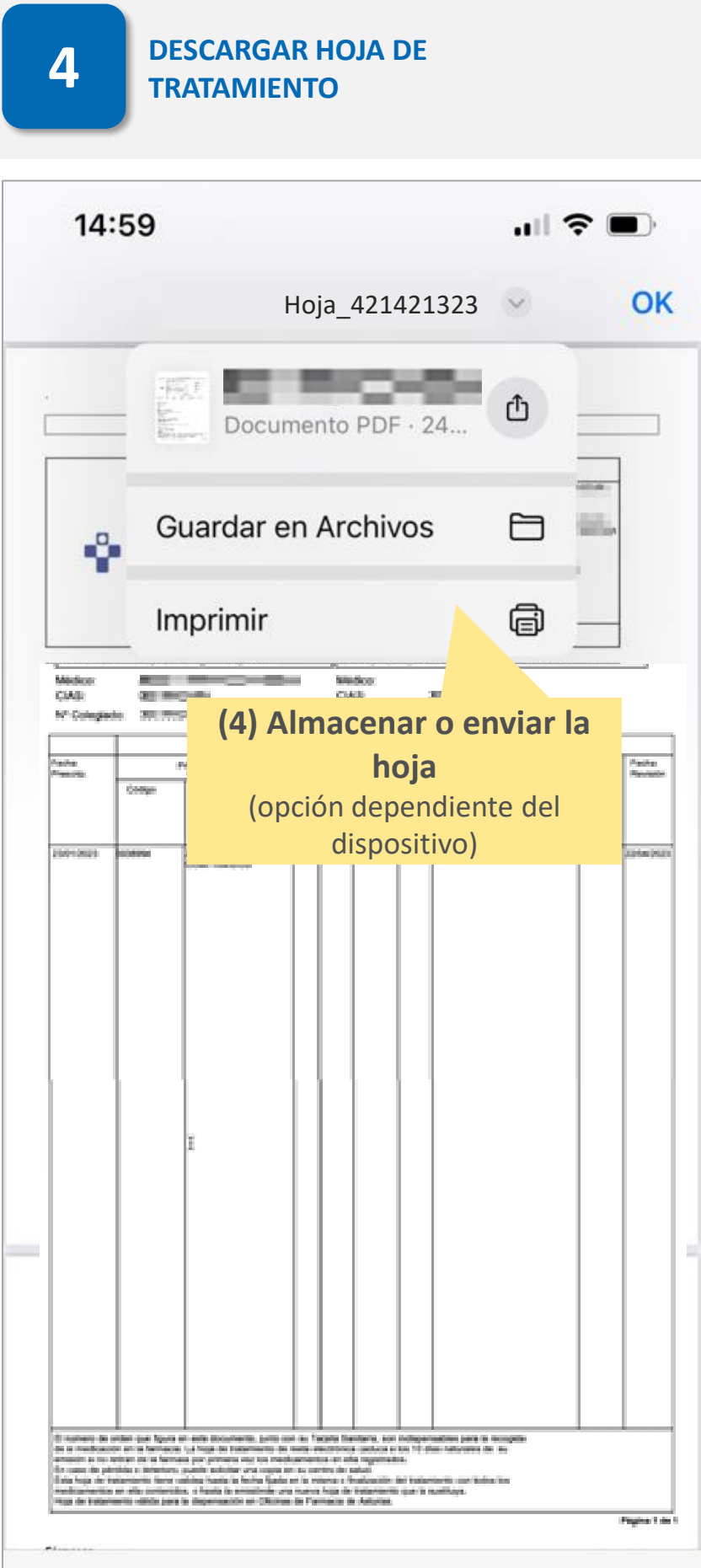
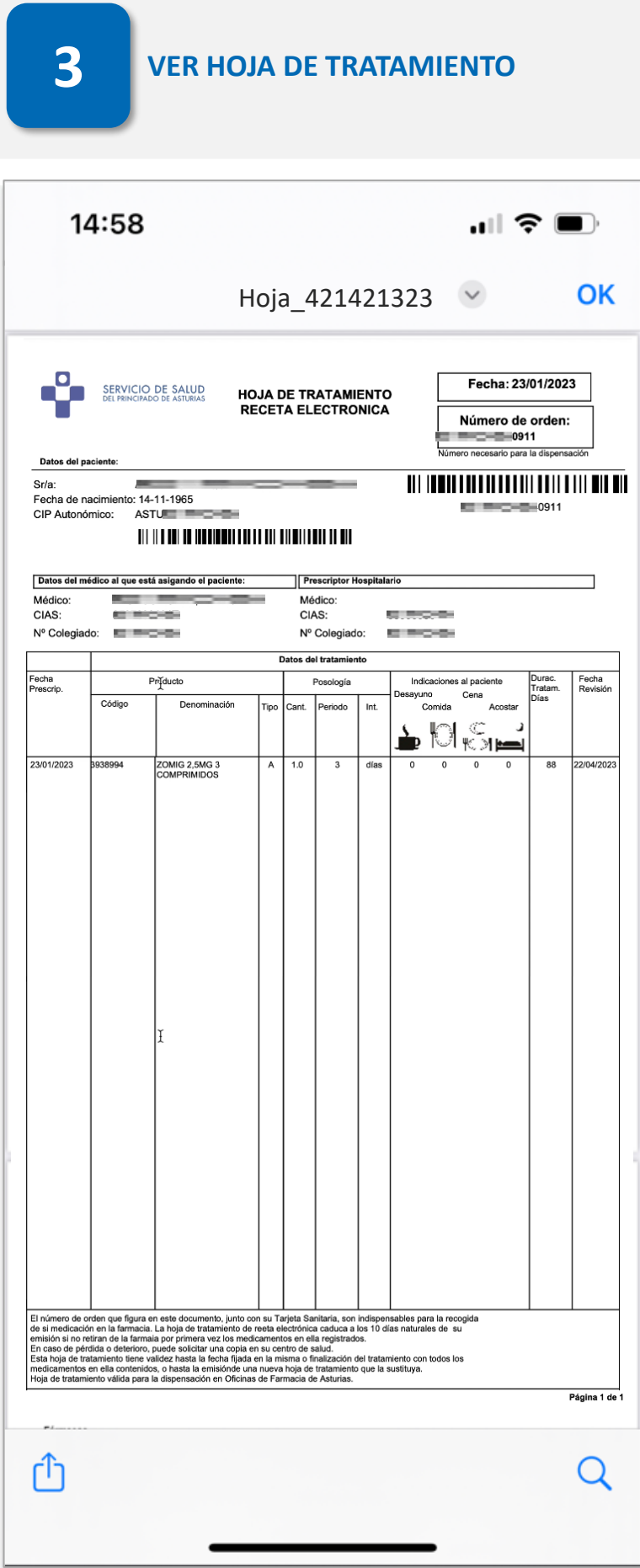
VISUALIZAR LISTADO DE MEDICACIÓN ACTIVA
- 3

SELECCIONAR HOJA DE TRATAMIENTO
- 4

MOSTRAR CÓDIGOS IDENTIFICATIVOS EN FARMACIA



¿Cómo visualizar la hoja de tratamiento?



¿Cómo descargar la pauta de tratamiento anticoagulante oral (TAO)?

1

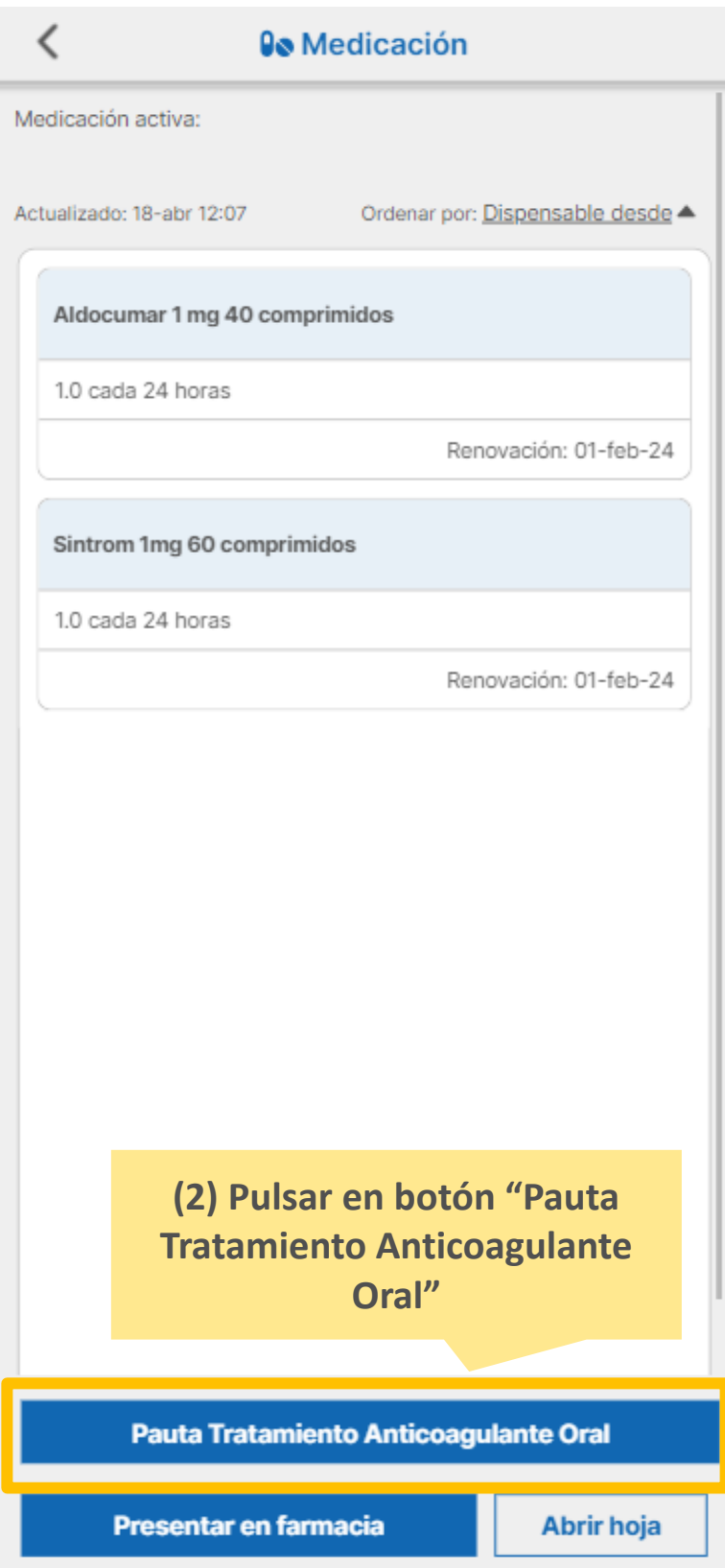
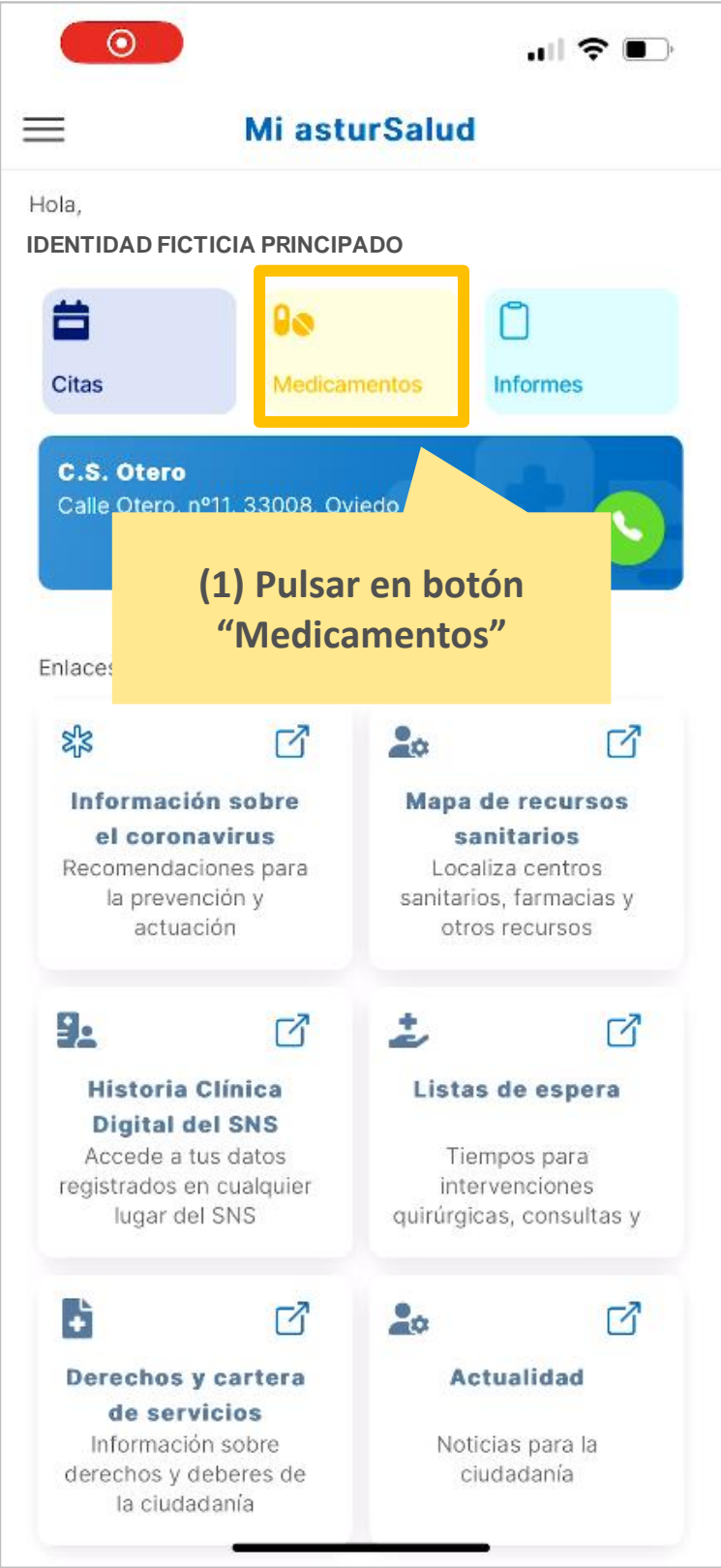
ACCEDER A SECCIÓN
“MEDICAMENTOS”

2

VISUALIZAR LISTADO DE
MEDICACIÓN ACTIVA

3

MOSTRAR PAUTA DE
TRATAMIENTO ANTICOAGULANTE
ORAL





ASTU000222036823

ANTICOAGULACION ORAL

DATOS DEL PACIENTE

Nombre : Prueba

Edad : 0 (01/03/2023)

Apellidos : Prueba

Centro : C.S. LLANES

NHC : NHCPRUEBA

Médico de familia :

CIP Autonómico :

DATOS DE LA VISITA

Rango terapéutico : 8 - 9

Inicio episodio : 01/03/2023

TRT : -

Diagnóstico :

Fecha : 01/03/2023 17:33

Fármaco : SIN MEDICAMENTO NO UTILIZAR 1.00 mg DIV-1

Resultado [INR] : 8.00

DTS : 0 mg

Atendido : surname1 surname2, administrador

ÚLTIMAS VISITAS

Fecha	INR	DTS	Fármaco
Próxima visita: 06/03/2023			
Hora: 08:00 - 13:00			
Centro: C.S. LLANES			

DOSIFICACION

LUNES	MARTES	MIERCOLES	JUEVES	VIERNES	SABADO	DOMINGO
		01/03/2023 0	02/03/2023 0	03/03/2023 0	04/03/2023 0	05/03/2023 0
		NO TOMAR	NO TOMAR	NO TOMAR	NO TOMAR	NO TOMAR
06/03/2023 0 CONTROL NO TOMAR	07/03/2023 0 NO TOMAR	08/03/2023 0 NO TOMAR				

Presentar en farmacia

Abrir hoja

¿Cómo visualizar las vacunas administradas y negadas?

1

ACCEDER A SECCIÓN “VACUNAS”



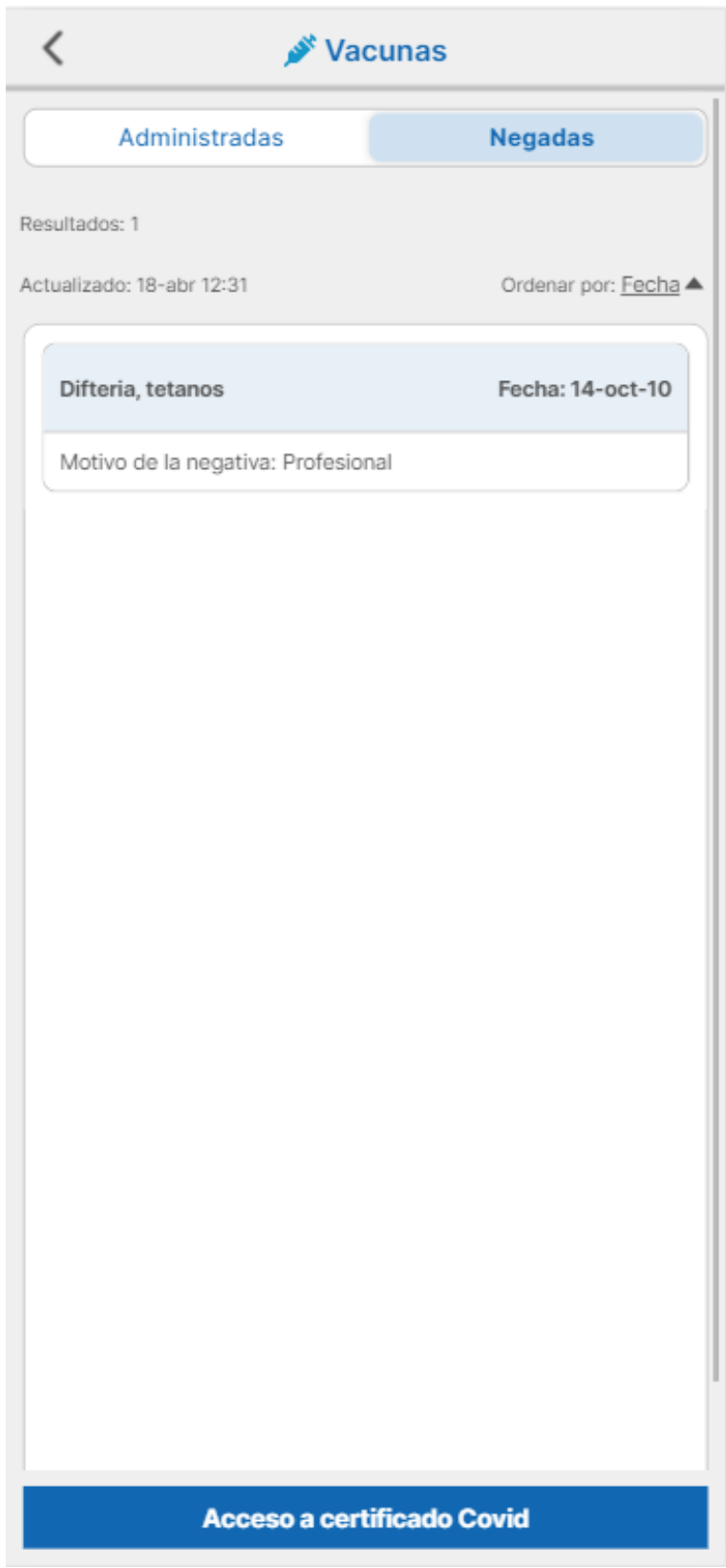
2

VISUALIZAR LISTADO DE VACUNAS ADMINISTRADAS



3

VISUALIZAR LISTADO DE VACUNAS NEGADAS



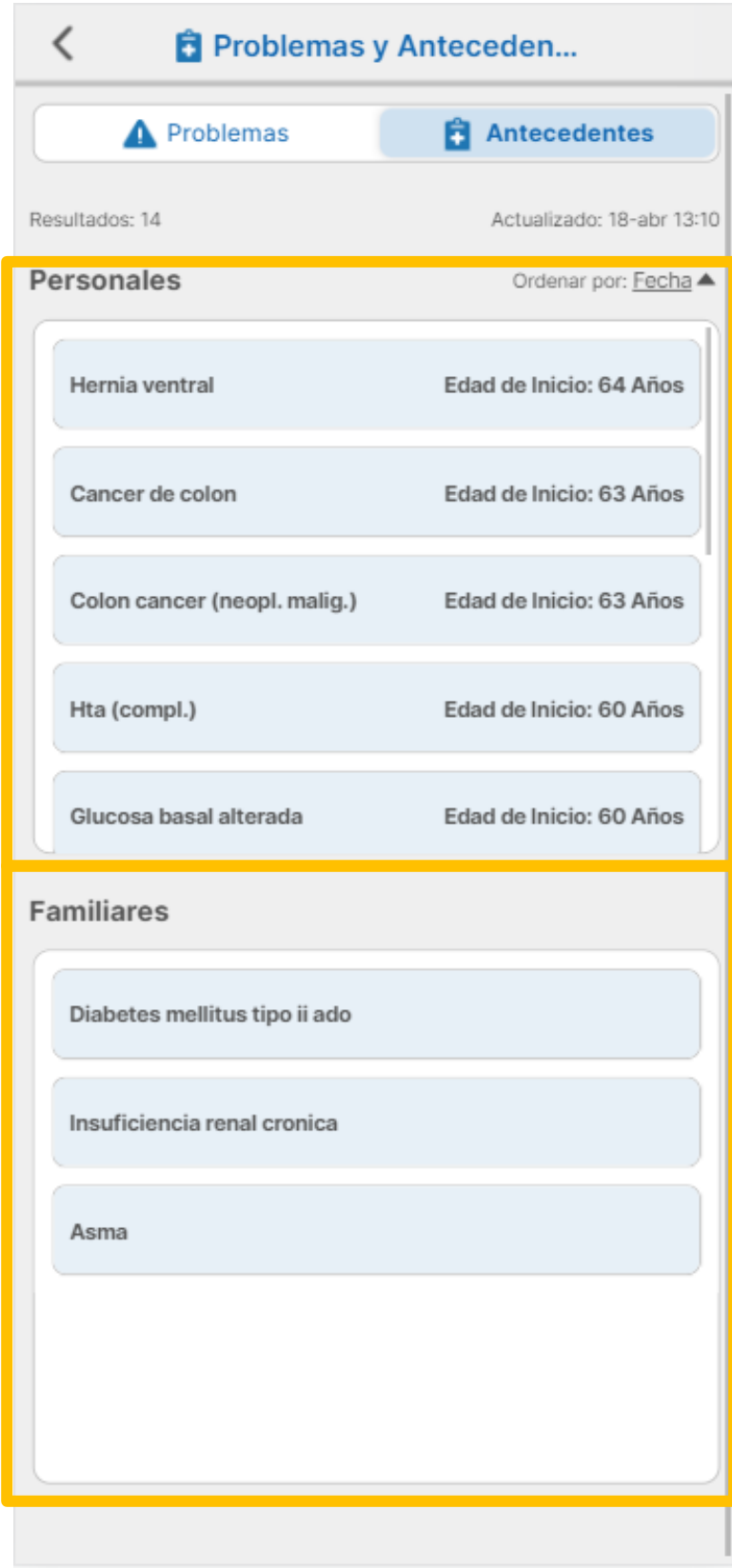
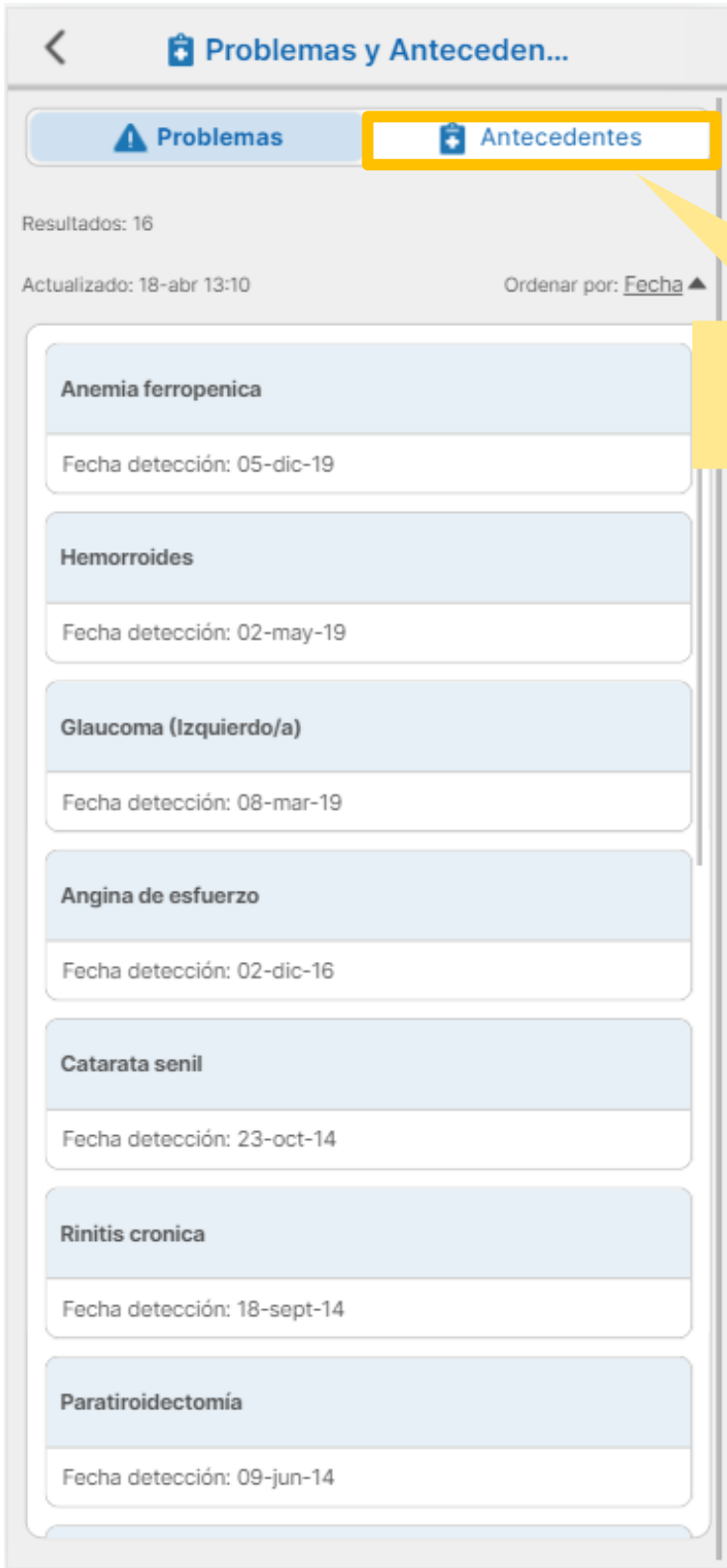
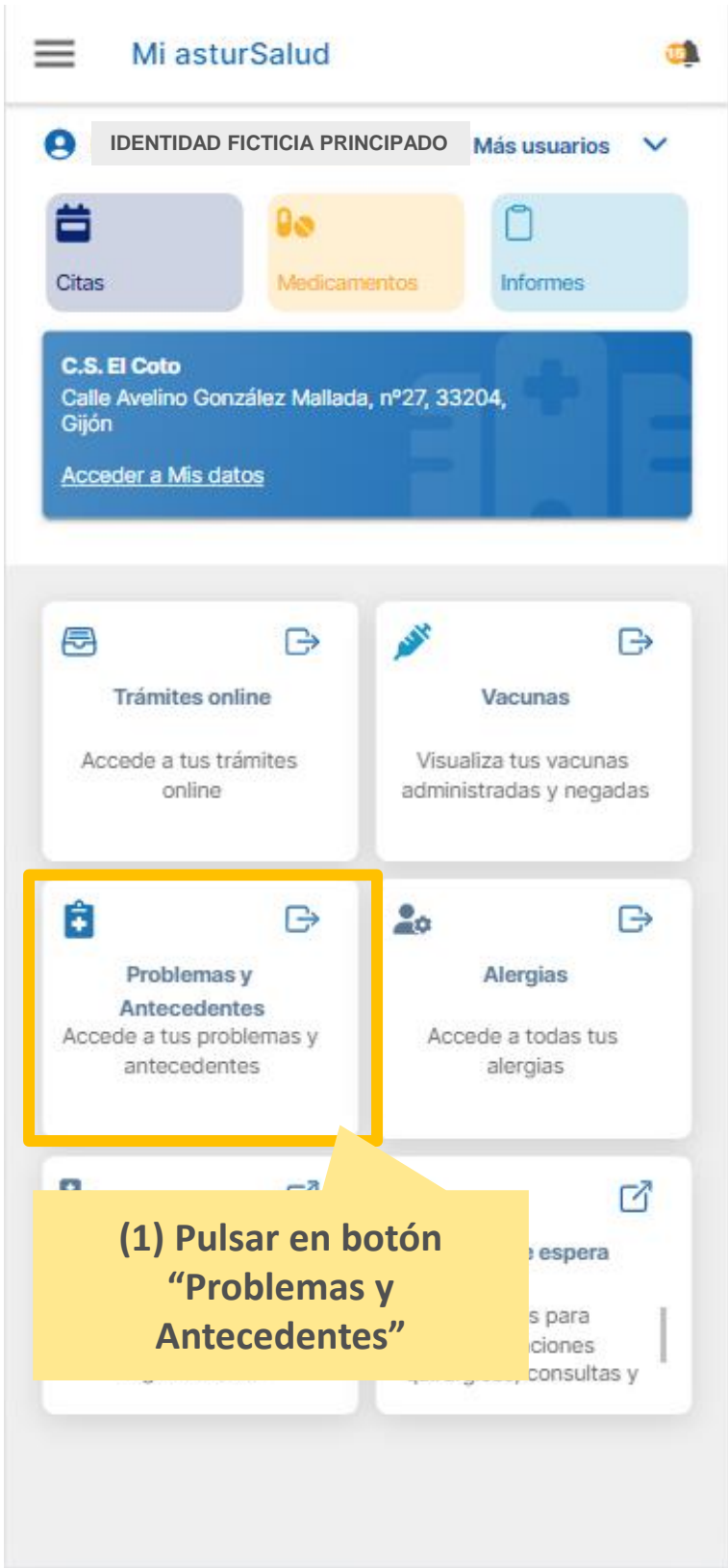
¿Cómo visualizar los problemas de salud y antecedentes?

- 1

ACCEDER A SECCIÓN “PROBLEMAS Y ANTECEDENTES”
- 2

VISUALIZAR LISTADO DE PROBLEMAS DE SALUD
- 3

VISUALIZAR LISTADO DE ANTECEDENTES



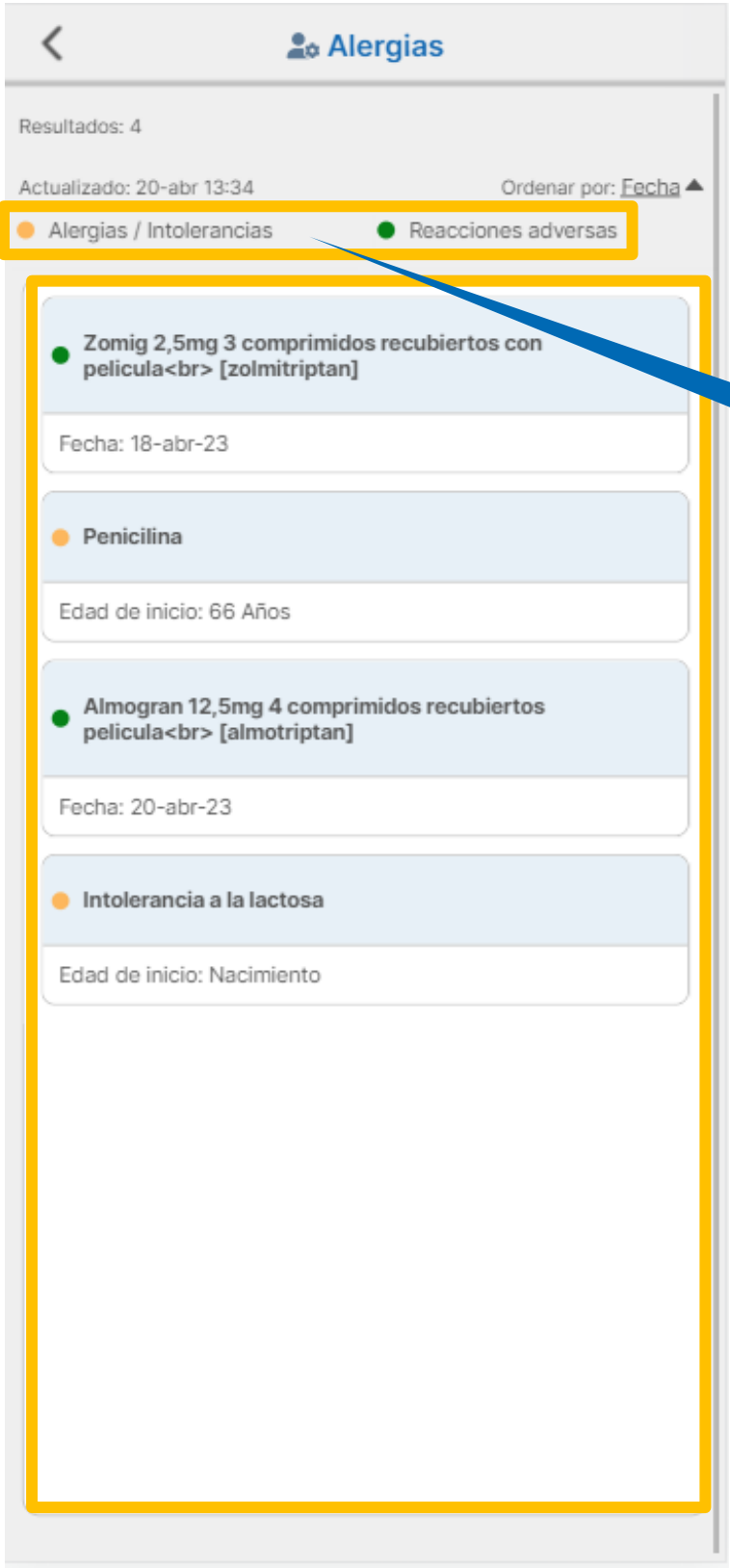
¿Cómo visualizar las alergias?

1

ACCEDER A SECCIÓN
“ALERGIAS”

2

VISUALIZAR LISTADO DE ALERGIAS



Se visualizarán las
alergias/intolerancias y las
reacciones adversas

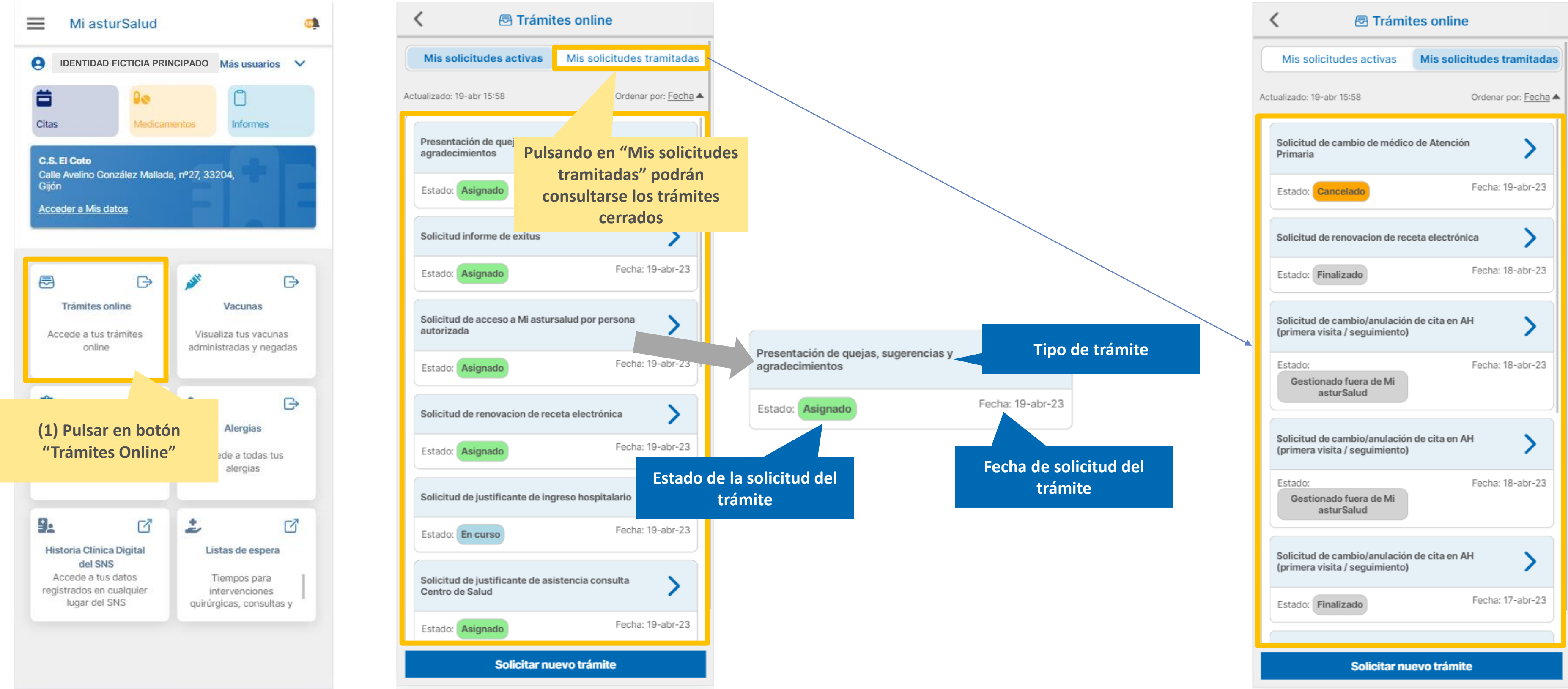
¿Cómo consultar los trámites online?

- 1


ACCEDER A SECCIÓN “TRÁMITES ONLINE”
- 2

VISUALIZAR SOLICITUDES DE TRÁMITES ACTIVOS
- 3

VISUALIZAR SOLICITUDES DE TRAMITADAS



¿Cómo consultar el detalle de un trámites online?



Trámites online

Mis solicitudes activas

Mis solicitudes tramitadas

Actualizado: 19-abr 16:37

Ordenar por: Fecha

Cambio de domicilio

Estado: Asignado

Fecha: 19-abr-23

Solicitud de cambio de médico de Atención Primaria

Estado: Asignado

Fecha: 19-abr-23

Presentación de quejas, sugerencias y agradecimientos

Estado: Pendiente aportación información

Fecha: 19-abr-23

Solicitud de acceso a Mi astursalud por persona autorizada

Estado: Asignado

Fecha: 19-abr-23

Solicitud de renovacion de receta electrónica

Solicitar nuevo trámite

Detalle del trámite

Presentación de quejas, sugerencias y agradecimientos

Nombre completo: IDENTIDAD FICTICIA PRINCIPADO

C.I.P. Autonómico:

DNI:

Área: Oviedo

Descarge el formulario de solicitud pulsando aquí, cúbralo, adjunte el documento y realice la solicitud.

Cancelar solicitud

Notas y Adjuntos

Notas y adjuntos

19-abr-23 17:17 - A.S. SAU - Oviedo

Debe añadir el documento que se solicita en el formulario

Añadir documentación

Escribe las notas...

Confirmar y enviar

(1) Desde el listado pulsar sobre la solicitud del trámite

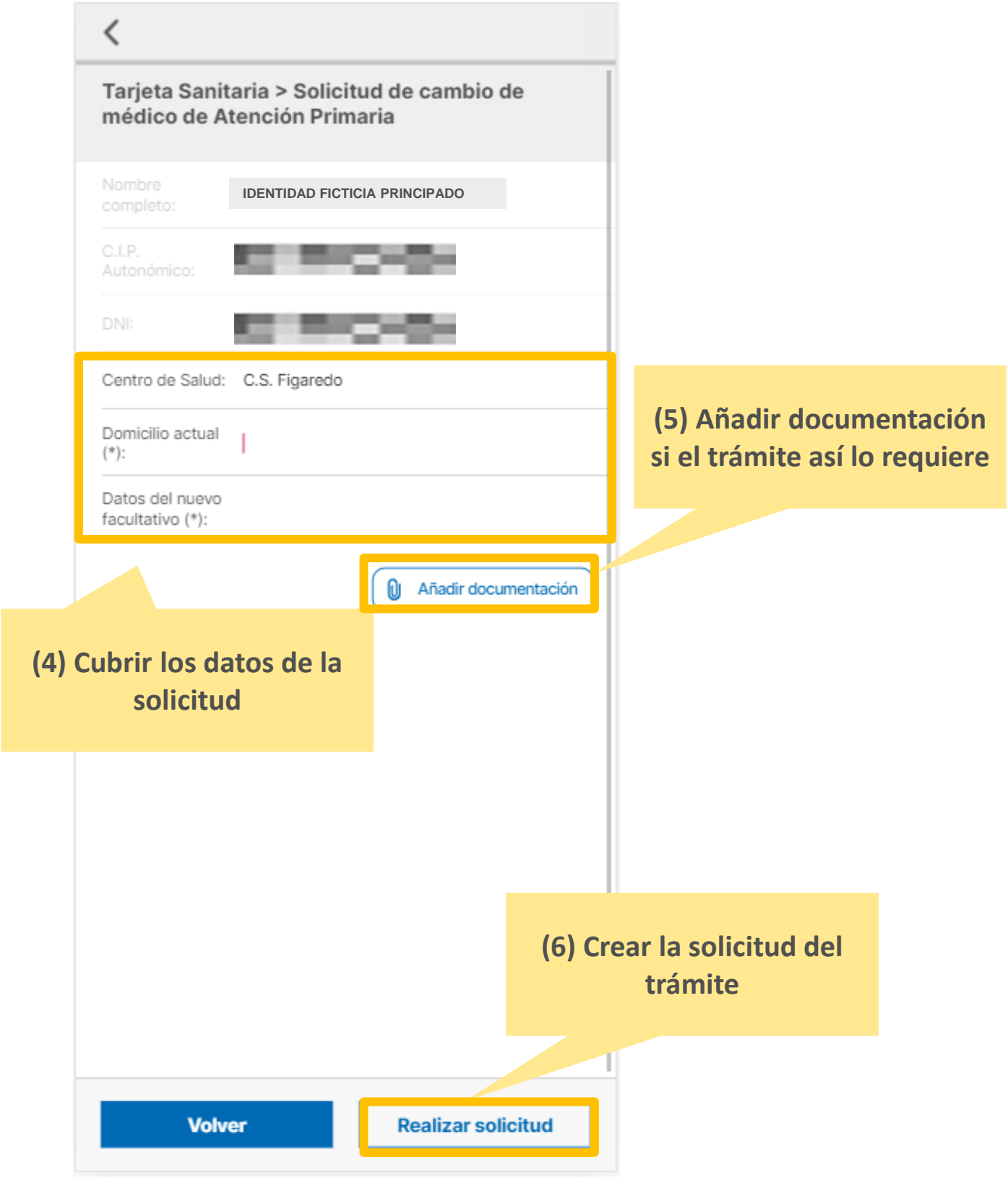
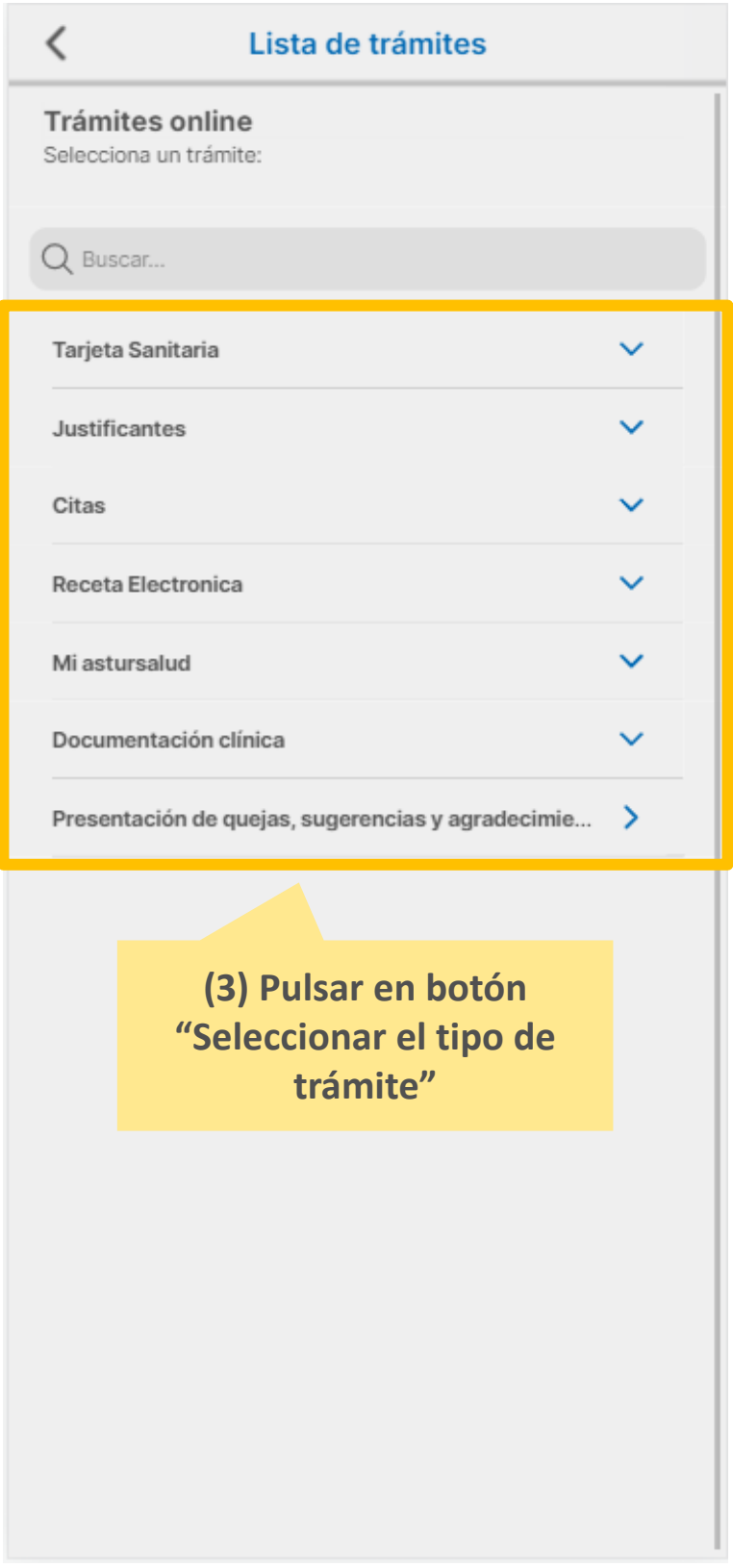
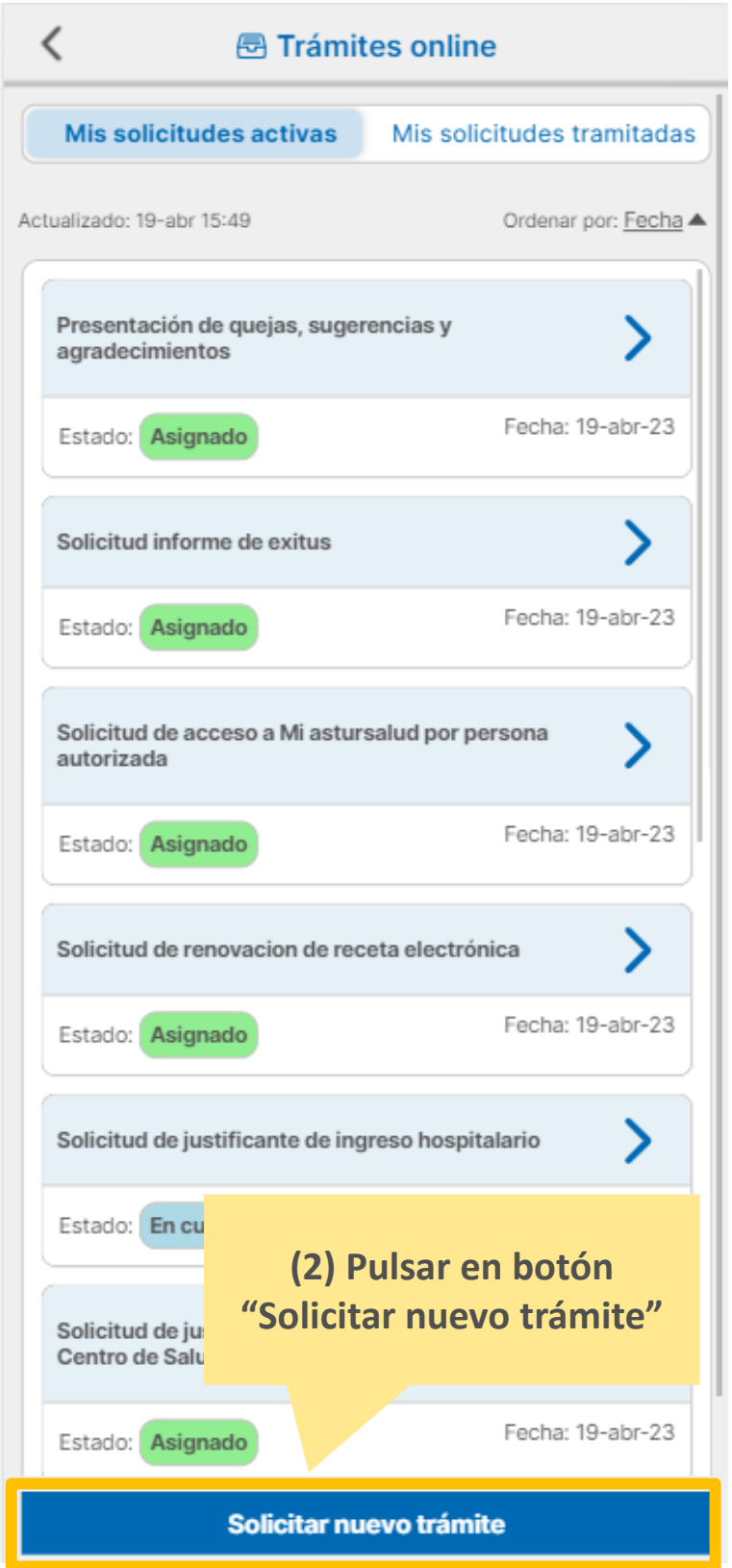
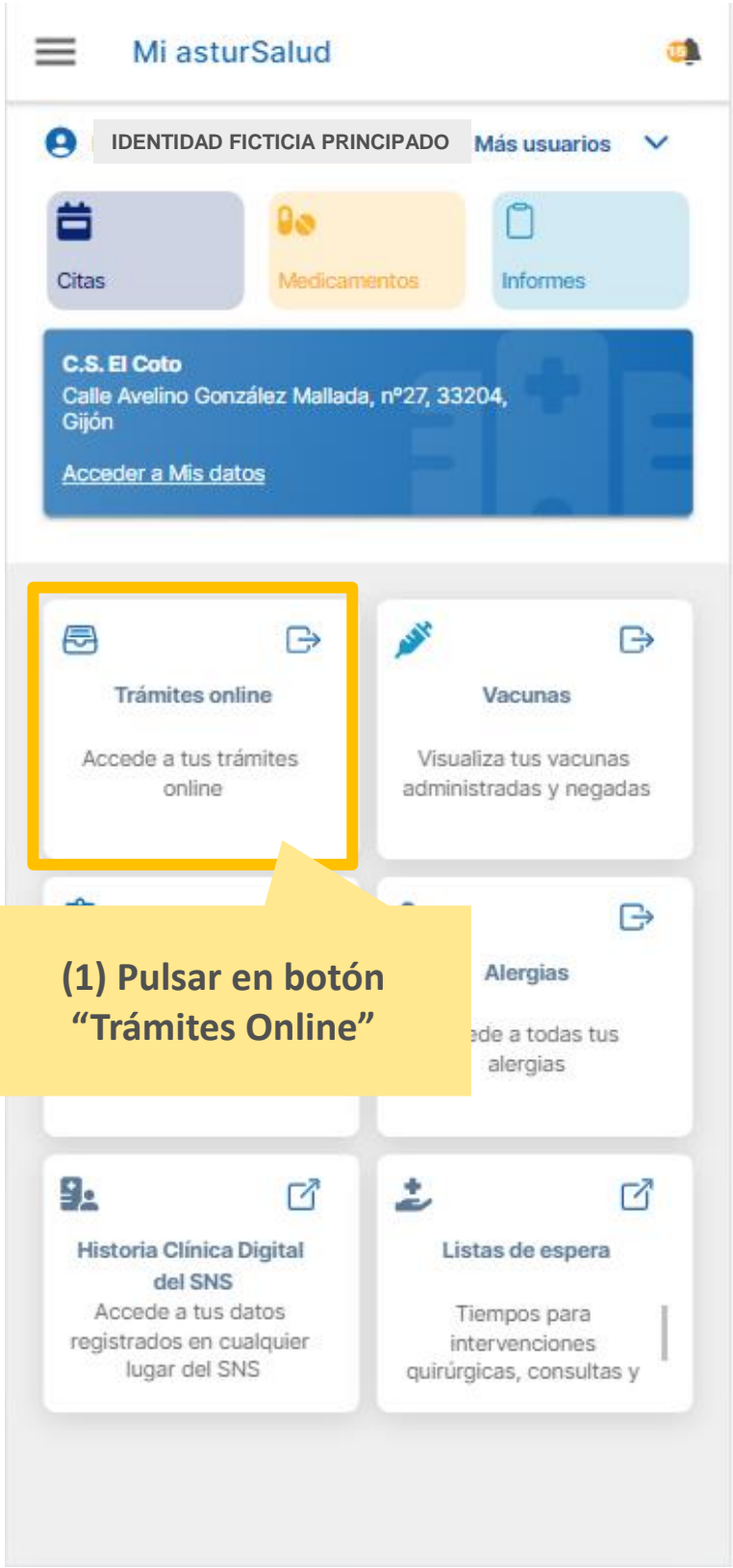
Visualización de detalle de la solicitud del trámite

(2) Pulsando sobre “Notas y adjuntos” podrás revisar tus notas y documentos aportados, además de los proporcionados por el profesional

(5) En los trámites con estado “Asignado” o “Pendiente aportación información” se podrán añadir notas o adjuntos

En los trámites con estado “Pendiente aportación información” tras confirmar el envío de información el estado pasará automáticamente a “Asignado” para revisarse por profesional

¿Cómo solicitar un trámite online?



Solicitud acceso a datos clínicos de un tercero



Mi asturSalud

IDENTIDAD FICTICIA PRINCIPADO

Más usuarios

Citas

Medicamentos

Informes

C.S. El Coto

Calle Avelino González Mallada, nº27, 33204, Gijón

Acceder a Mis datos

Trámites online

Accede a tus trámites online

Vacunas

Visualiza tus vacunas administradas y negadas

Alergias

Accede a todas tus alergias

Historia Clínica Digital del SNS

Accede a tus datos registrados en cualquier lugar del SNS

Listas de espera

Tiempos para intervenciones quirúrgicas, consultas y

Trámites online

Mis solicitudes activas

Mis solicitudes tramitadas

Actualizado: 19-abr 15:49

Ordenar por: Fecha

Presentación de quejas, sugerencias y agradecimientos

Estado: **Asignado**

Fecha: 19-abr-23

Solicitud informe de exitus

Estado: **Asignado**

Fecha: 19-abr-23

Solicitud de acceso a Mi astursalud por persona autorizada

Estado: **Asignado**

Fecha: 19-abr-23

Solicitud de renovación de receta electrónica

Estado: **Asignado**

Fecha: 19-abr-23

Solicitud de justificante de ingreso hospitalario

Estado: **Asignado**

Fecha: 19-abr-23

Solicitud Centro d

Estado: **Asignado**

Fecha: 19-abr-23

Solicitar nuevo trámite

Lista de trámites

Trámites online

Selecciona un trámite:

Buscar...

Tarjeta Sanitaria

Justificantes

Citas

Receta Electronica

Mi astursalud

Solicitud de acceso a Mi astursalud por persona autorizada

Mi astursalud > Solicitud de acceso a Mi astursalud por persona autorizada

Datos del solicitante:

Nombre completo: **IDENTIDAD FICTICIA PRINCIPADO**

C.I.P. Autonómico: **[REDACTED]**

DNI: **[REDACTED]**

Área: **Oviedo**

Datos del ciudadano sobre el cual se solicita acceso:

Nombre completo (*):

DNI (*):

Se solicita en condición de:

Tutor legal

Defensor judicial

Curador

Tutor legal

Defensor judicial

Curador

Volver

Realizar solicitud

C.I.P. Autonómico: **ASTU000032832225**

DNI: **58436425A**

Área: **Oviedo**

Datos del ciudadano sobre el cual se solicita acceso:

Nombre completo (*):

DNI (*):

Se solicita acceso en condición de:

Patria potestad

Tutor legal

Defensor judicial

Curador

Guardador de hecho

Persona expresamente autorizada mediante consentimiento firmado

Patria potestad

Tutor legal

Defensor judicial

Curador

Guardador de hecho

Persona expresamente autorizada mediante consentimiento firmado

AÑADIR DOCUMENTACIÓN

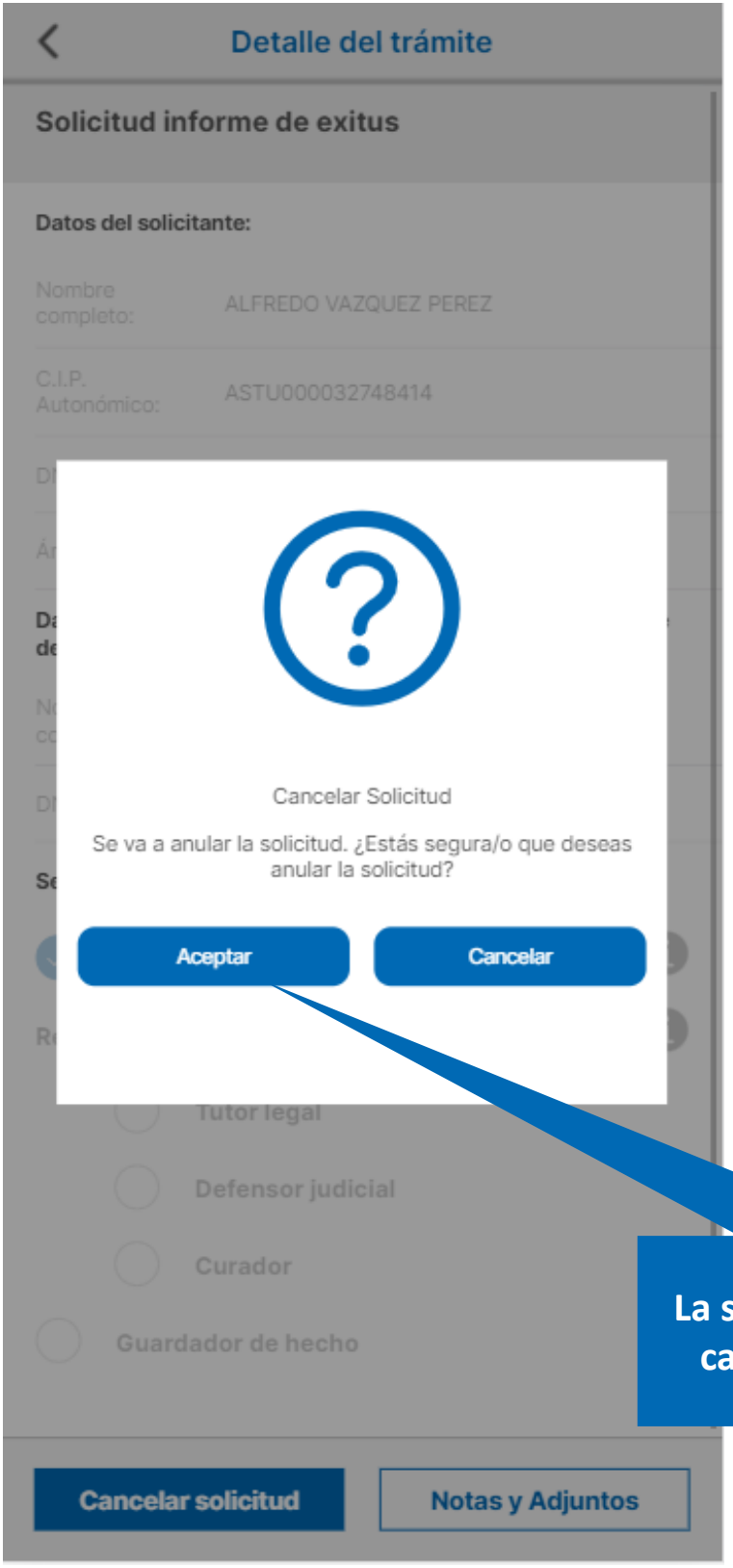
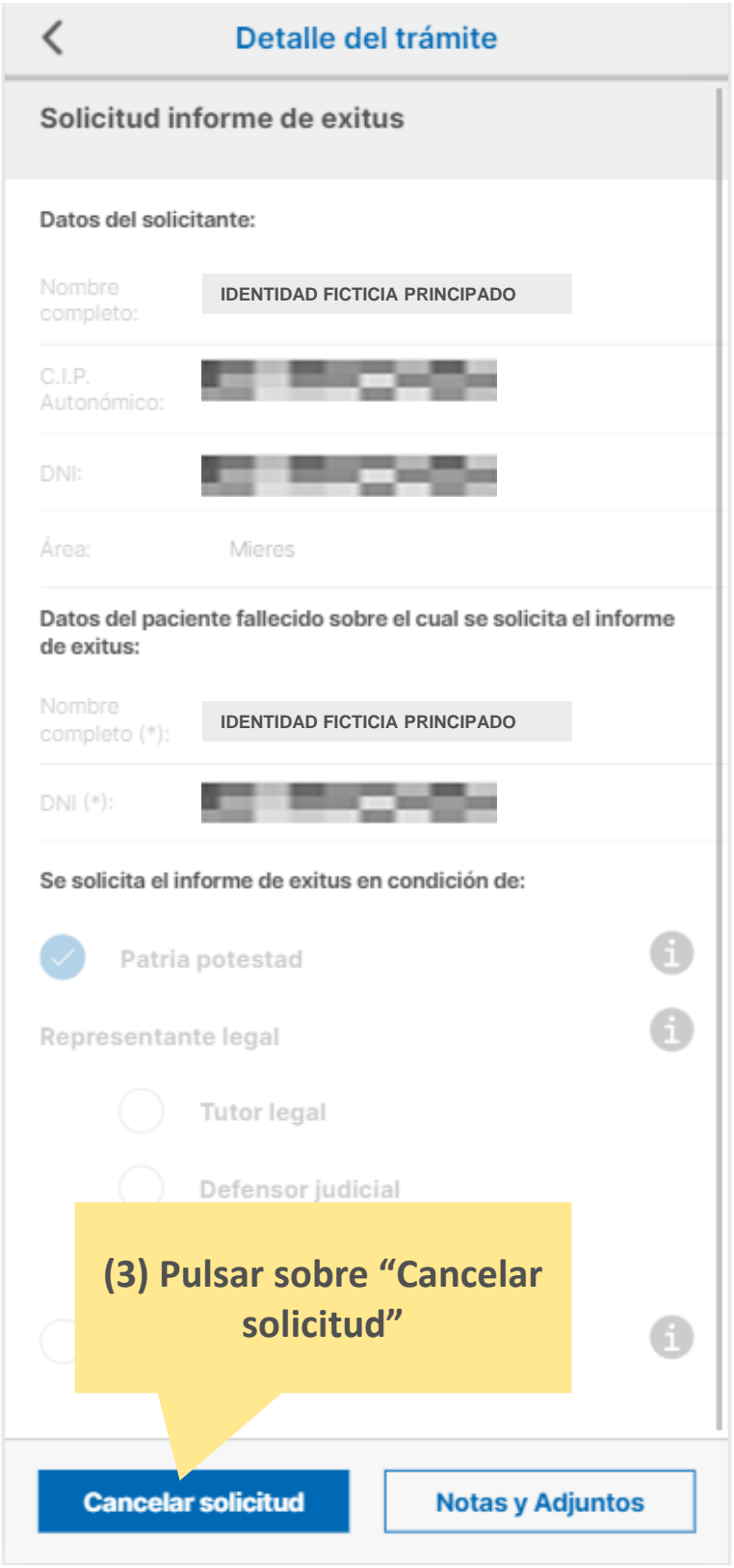
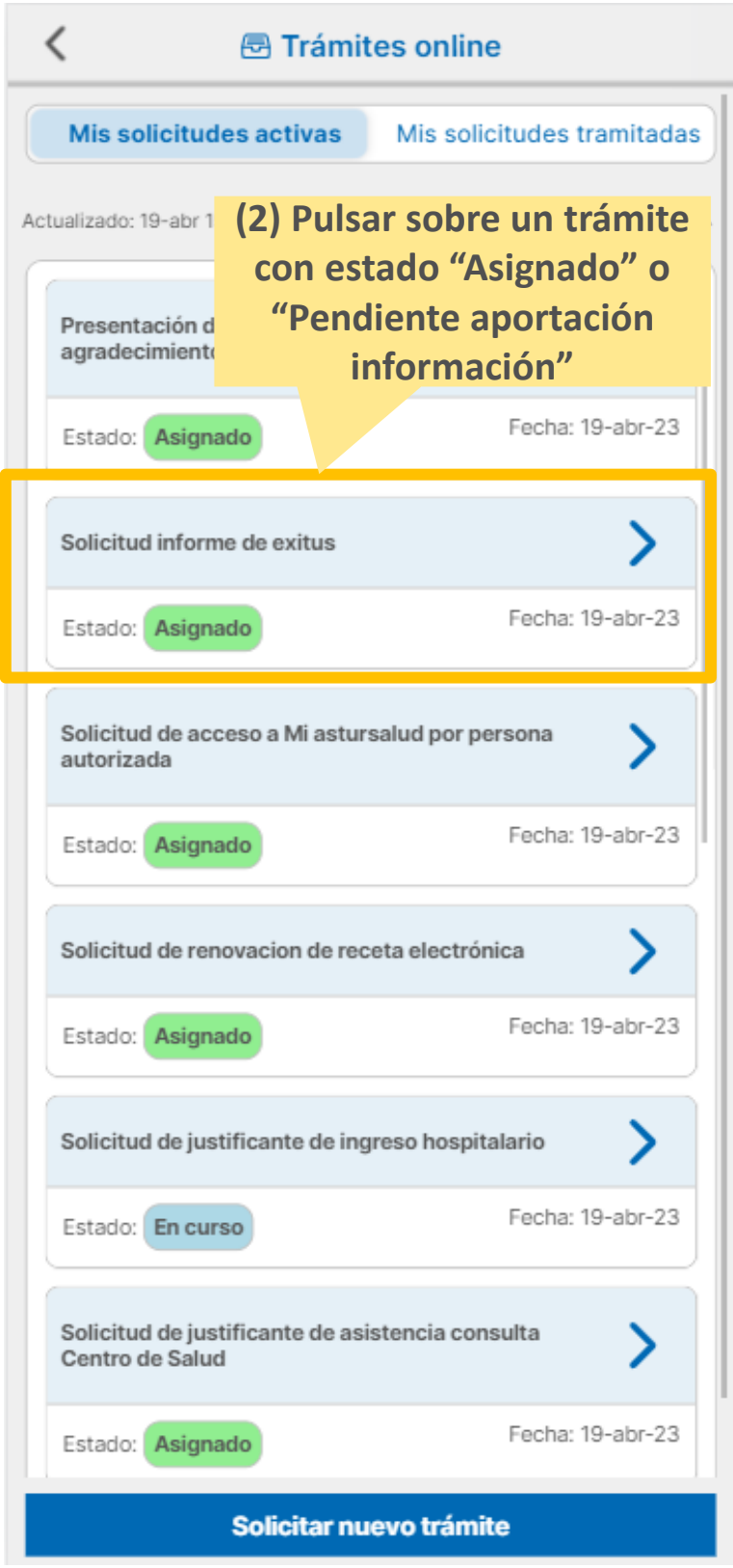
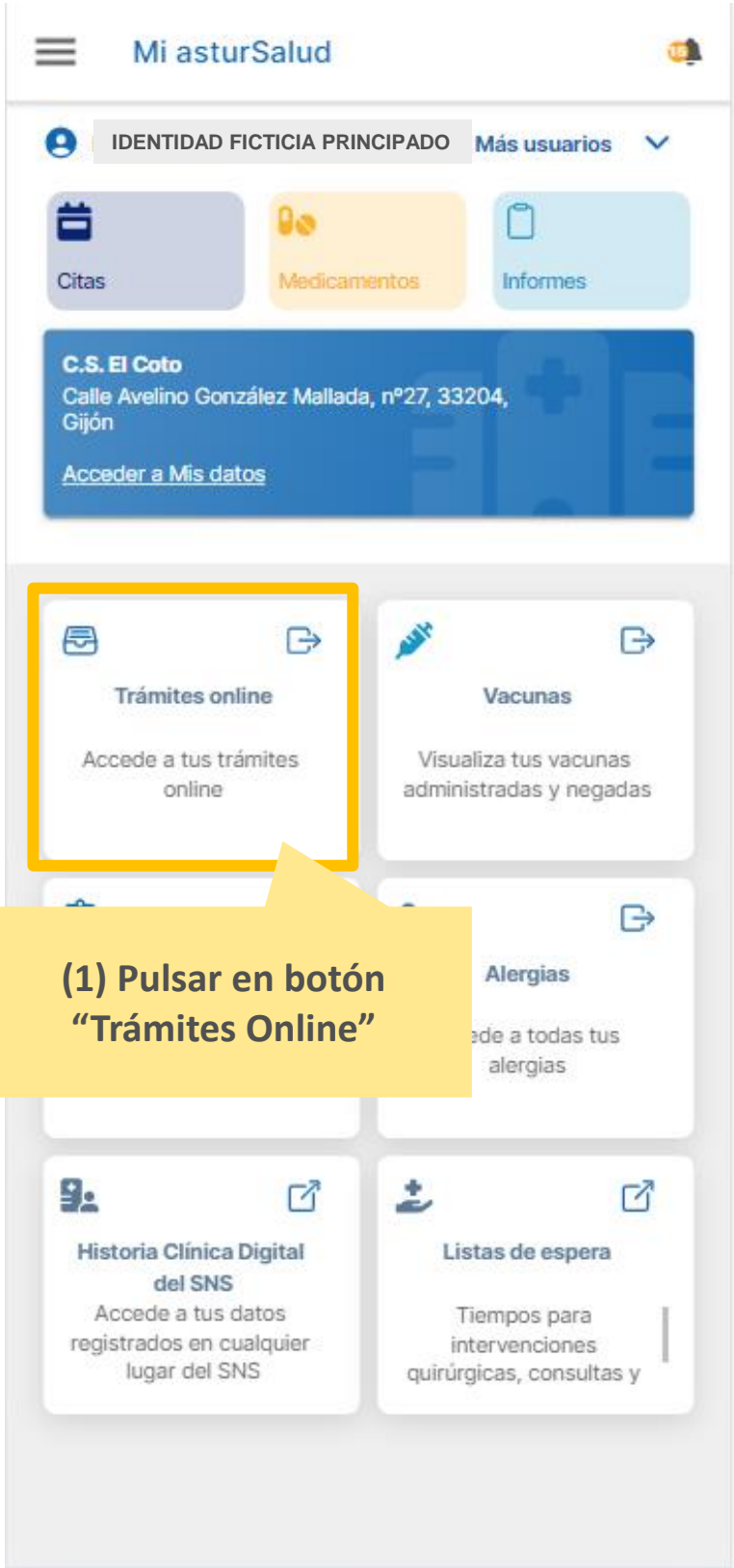
Realizar solicitud

(5) Indicar la relación con el ciudadano sobre el que se solicita el acceso

(6) Añadir la documentación solicitadas en el símbolo **i**, indicado según el caso de cada condición

(7) Una vez se hayan cubierto los datos y se haya añadido la documentación solicitadas pulsar el botón 'Realizar solicitud'

¿Cómo anular un trámite online?



¿Cómo consultar las notificaciones?

1

ACCEDER A SECCIÓN
“NOTIFICACIONES”

2

VISUALIZAR LISTADO DE
NOTIFICACIONES



(1) Pulsar el símbolo de campana

El número en el círculo indicará cuantas notificaciones nuevas existen sin leer.



Notificaciones no leídas
(Destacadas en negrita)

Notificaciones leídas

Otras funcionalidades

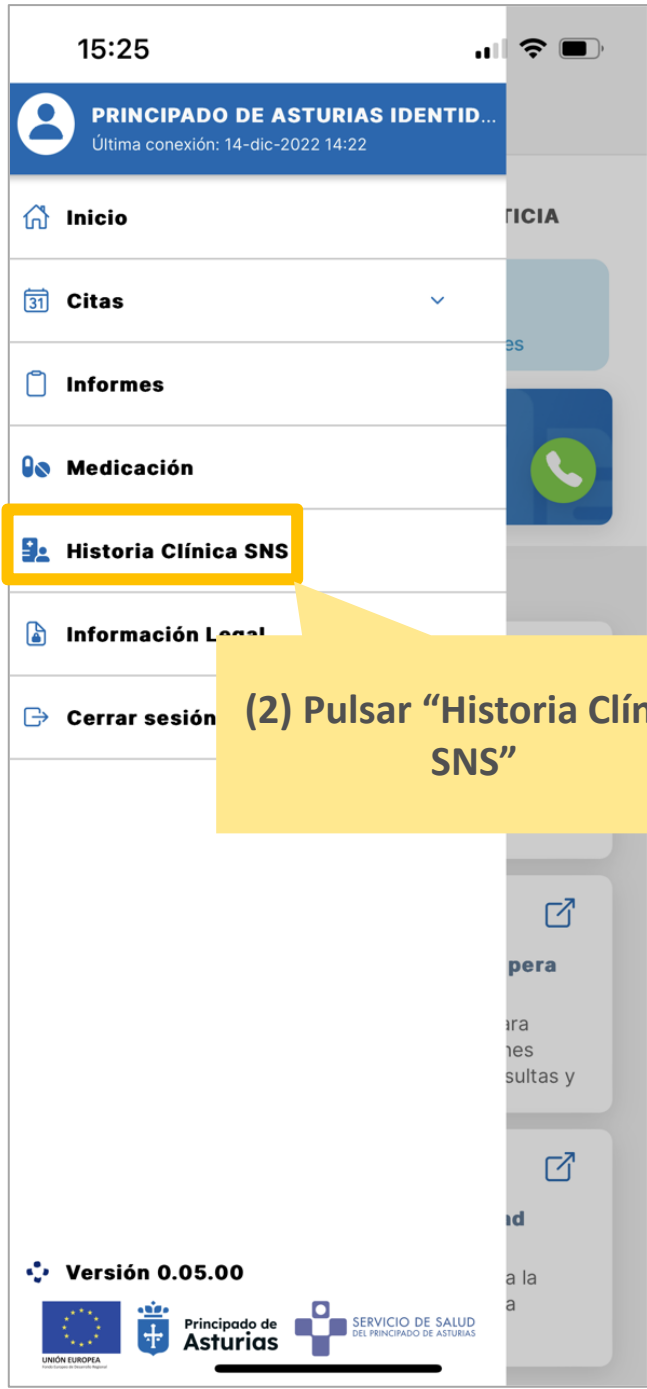
Acceso a Historia Clínica Digital del Sistema Nacional de Salud

1 ACCEDER A MENÚ LATERAL

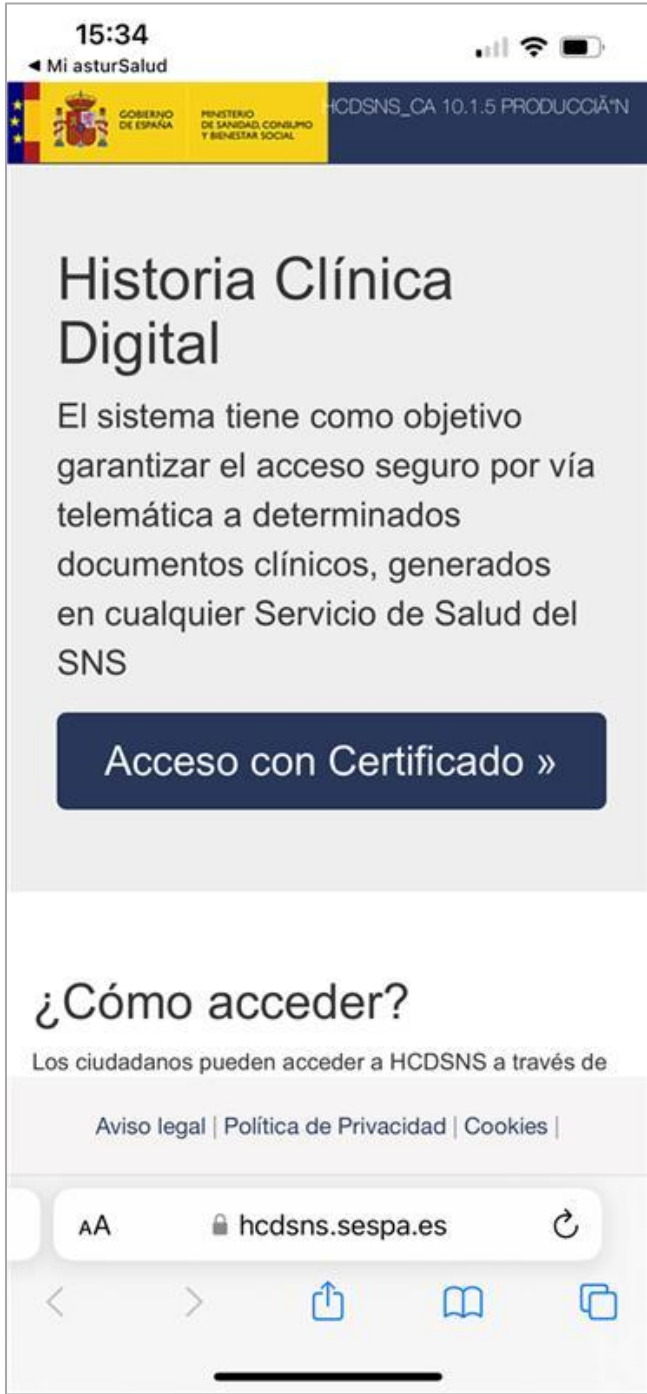
2 SELECCIONAR OPCIÓN “HISTORIA CLÍNICA SNS”

3 ACCEDER A SISTEMA DE HISTORIA CLÍNICA DIGITAL DEL SERVICIO NACIONAL DE SALUD

(1) Abrir menú lateral



(2) Pulsar “Historia Clínica SNS”



El acceso a la Historia Clínica Digital del SNS requiere del uso de certificado electrónico

Otras funcionalidades

Consultar Política de Privacidad y Términos y Condiciones de Uso

1

ACCEDER A MENÚ LATERAL

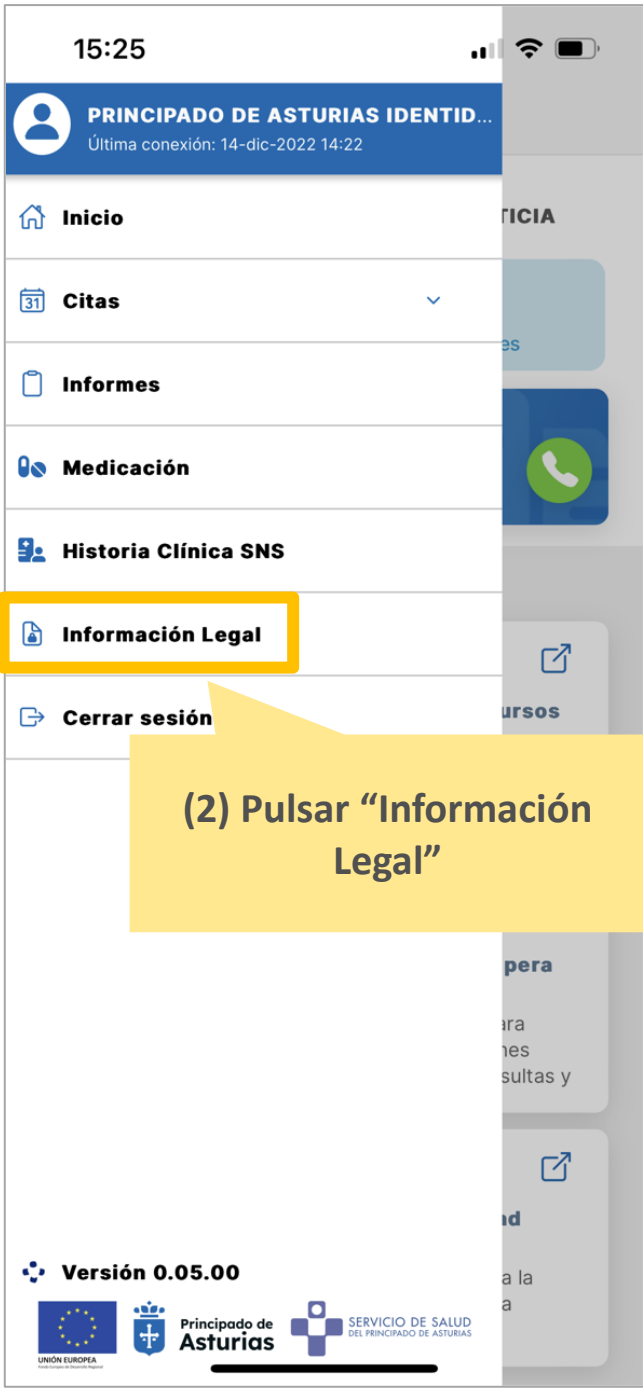
2

SELECCIONAR OPCIÓN “INFORMACIÓN LEGAL”

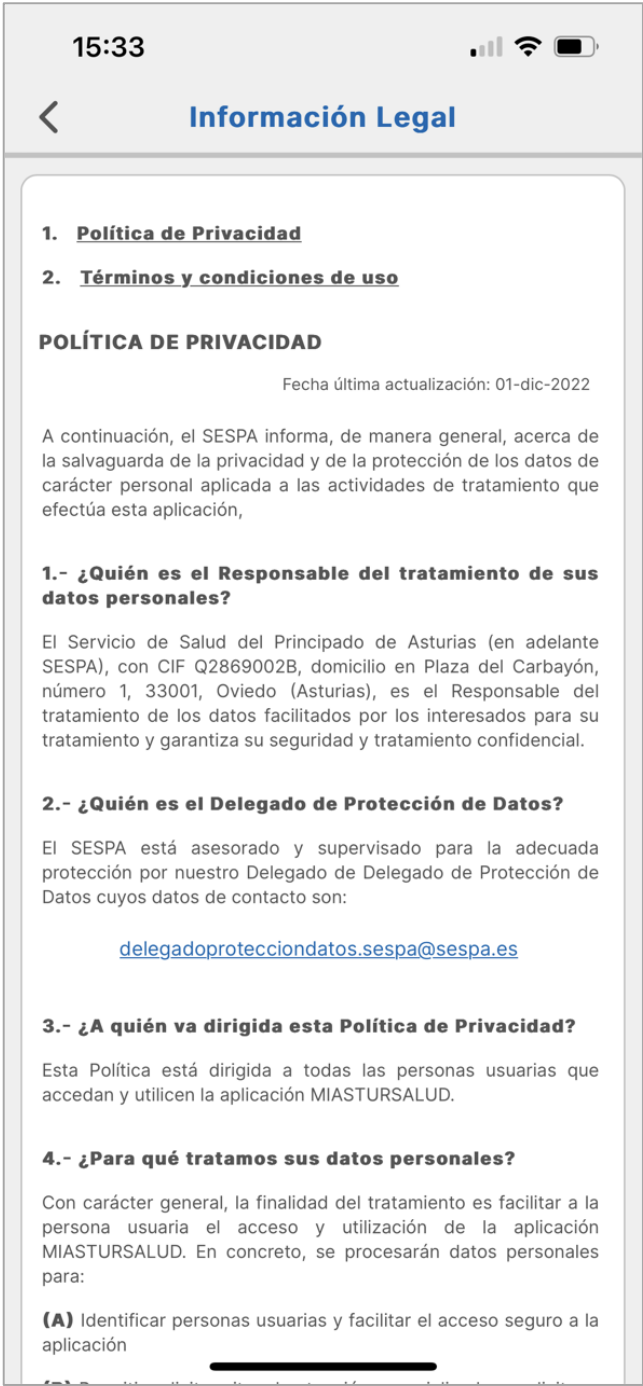
3

VER POLÍTICA DE PRIVACIDAD Y TÉRMINOS Y CONDICIONES DE USO

(1) Abrir menú lateral



(2) Pulsar “Información Legal”



Otras funcionalidades

Acceso a otros enlaces de interés

1

ACCEDER A MENÚ LATERAL

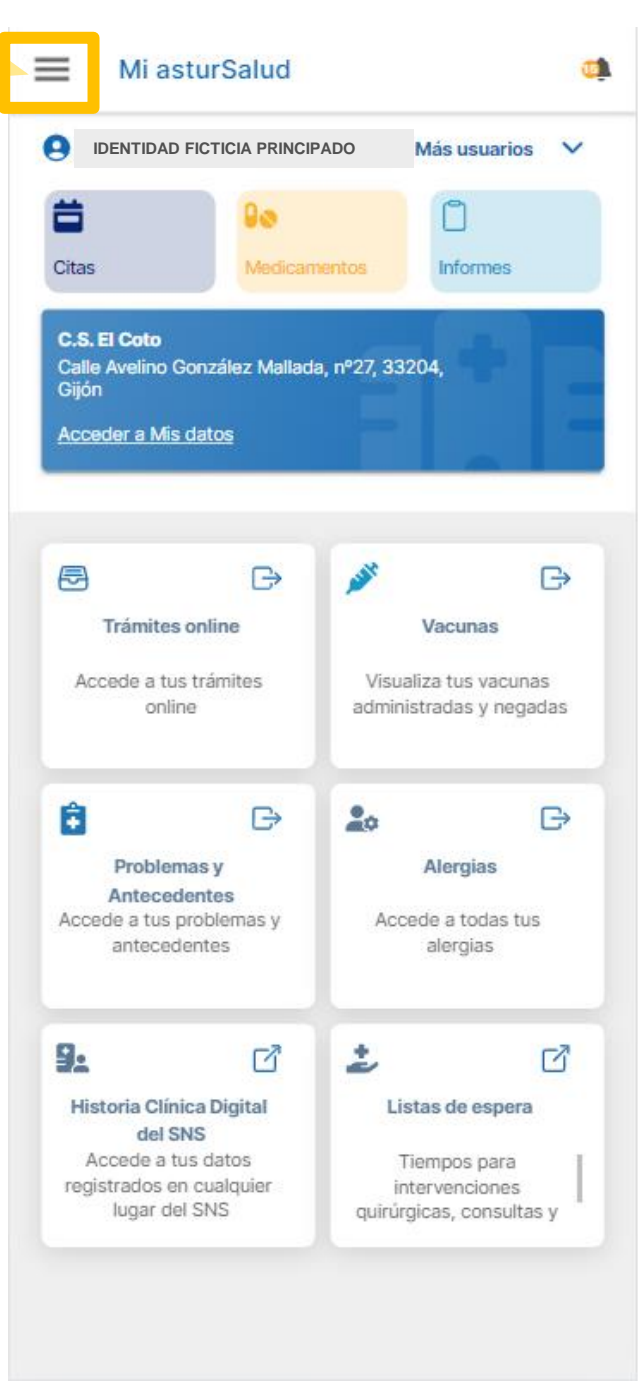
2

SELECCIONAR OPCIÓN “ENLACES DE INTERÉS”

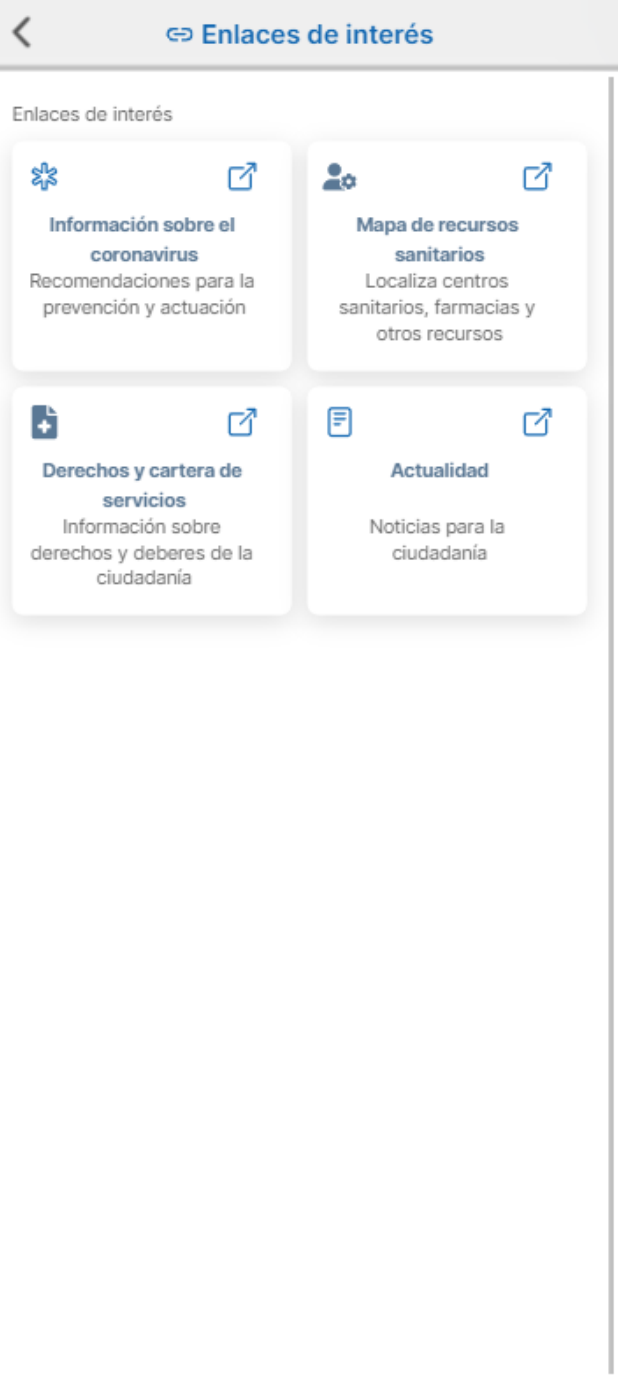
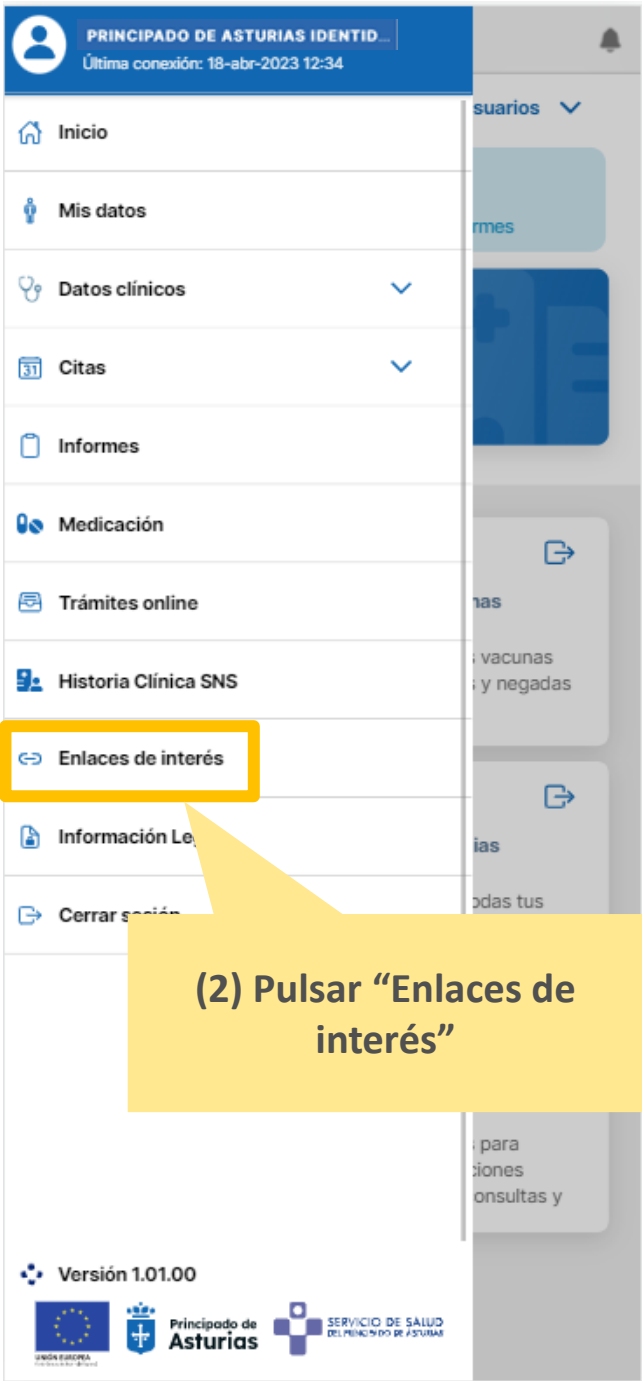
3

VER ENLACES DE INTERÉS

(1) Abrir menú lateral



(2) Pulsar “Enlaces de interés”





UNIÓN EUROPEA
Fondo Europeo de Desarrollo Regional



**Principado de
Asturias**



**SERVICIO DE SALUD
DEL PRINCIPADO DE ASTURIAS**